



广西河池化工股份有限公司

2014 年年度报告

2015 年 04 月

第一节 重要提示、目录和释义

本公司董事会、监事会及董事、监事、高级管理人员保证年度报告内容的真实、准确、完整，不存在虚假记载、误导性陈述或重大遗漏，并承担个别和连带的法律责任。

所有董事均已出席了审议本报告的董事会会议。

公司计划不派发现金红利，不送红股，不以公积金转增股本。

公司负责人安楚玉、主管会计工作负责人莫理兵及会计机构负责人(会计主管人员)卢勇帐声明：保证年度报告中财务报告的真实、准确、完整。

目录

第一节 重要提示、目录和释义.....	2
第二节 公司简介.....	6
第三节 会计数据和财务指标摘要.....	8
第四节 董事会报告.....	10
第五节 重要事项.....	23
第六节 股份变动及股东情况.....	30
第七节 优先股相关情况.....	35
第八节 董事、监事、高级管理人员和员工情况.....	36
第九节 公司治理.....	42
第十节 内部控制.....	46
第十一节 财务报告.....	48
第十二节 备查文件目录.....	103

释义

释义项	指	释义内容
公司、本公司	指	广西河池化工股份有限公司
河化集团	指	广西河池化学工业集团公司
中化工	指	中国化工集团公司
昊华总公司	指	昊华化工总公司

重大风险提示

本年度报告涉及未来计划等前瞻性陈述，不构成公司对投资者的实质承诺，请投资者注意投资风险。

本公司指定的信息披露媒体为《证券时报》、《中国证券报》和巨潮资讯网（www.cninfo.com.cn），公司发布的所有信息均以在上述选定媒体刊登的信息为准。

第二节 公司简介

一、公司信息

股票简称	河池化工	股票代码	000953
股票上市证券交易所	深圳证券交易所		
公司的中文名称	广西河池化工股份有限公司		
公司的中文简称	河池化工		
公司的外文名称（如有）	GUANGXI HECHI CHEMICAL Co., Ltd		
公司的法定代表人	安楚玉		
注册地址	广西河池市		
注册地址的邮政编码	547007		
办公地址	广西河池市		
办公地址的邮政编码	547007		
公司网址	http://www.hechihuagong.com.cn		
电子信箱	hchg000953@126.com		

二、联系人和联系方式

	董事会秘书	证券事务代表
姓名	覃丽芳	陈延芬
联系地址	广西河池市	广西河池市
电话	0778-2266832	0778-2266867
传真	0778-2266882	0778-2266867
电子信箱	qlifang75@163.com	cybill@126.com

三、信息披露及备置地点

公司选定的信息披露报纸的名称	《中国证券报》、《证券时报》
登载年度报告的中国证监会指定网站的网址	Http://www.cninfo.com.cn
公司年度报告备置地点	广西河池化工股份有限公司董事会秘书处

四、注册变更情况

	注册登记日期	注册登记地点	企业法人营业执照 注册号	税务登记号码	组织机构代码
--	--------	--------	-----------------	--------	--------

首次注册	1993 年 07 月 03 日	广西河池市	4500001000215	451200200887558	20088755-8
报告期末注册	2013 年 06 月 04 日	广西河池市	451200000002988	451200200887558	20088755-8
公司上市以来主营业务的变化情况（如有）	无变更				
历次控股股东的变更情况（如有）	无变更				

五、其他有关资料

公司聘请的会计师事务所

会计师事务所名称	立信会计师事务所（特殊普通合伙）
会计师事务所办公地址	上海市南京东路 61 号 4 楼
签字会计师姓名	林盛、李新刚

公司聘请的报告期内履行持续督导职责的保荐机构

适用 不适用

公司聘请的报告期内履行持续督导职责的财务顾问

适用 不适用

第三节 会计数据和财务指标摘要

一、主要会计数据和财务指标

公司是否因会计政策变更及会计差错更正等追溯调整或重述以前年度会计数据

是 否

	2014 年	2013 年	本年比上年增减	2012 年
营业收入（元）	555,288,426.40	792,106,191.84	-29.90%	914,916,083.31
归属于上市公司股东的净利润（元）	17,834,293.30	29,956,248.05	-40.47%	-15,787,556.25
归属于上市公司股东的扣除非经常性损益的净利润（元）	-351,283,240.26	-214,707,829.80	-63.61%	-50,213,753.34
经营活动产生的现金流量净额（元）	-215,633,043.01	8,925,818.81	-2,515.83%	14,671,303.21
基本每股收益（元/股）	0.061	0.102	-40.20%	-0.0537
稀释每股收益（元/股）	0.061	0.102	-40.20%	-0.0537
加权平均净资产收益率	3.24%	3.96%	-0.72%	-2.92%
	2014 年末	2013 年末	本年末比上年末增减	2012 年末
总资产（元）	1,593,601,321.16	2,188,320,146.13	-27.18%	2,072,435,785.68
归属于上市公司股东的净资产（元）	239,625,551.00	541,536,666.88	-55.75%	684,234,873.09

二、境内外会计准则下会计数据差异

1、同时按照国际会计准则与按照中国会计准则披露的财务报告中净利润和净资产差异情况

适用 不适用

公司报告期不存在按照国际会计准则与按照中国会计准则披露的财务报告中净利润和净资产差异情况。

2、同时按照境外会计准则与按照中国会计准则披露的财务报告中净利润和净资产差异情况

适用 不适用

公司报告期不存在按照境外会计准则与按照中国会计准则披露的财务报告中净利润和净资产差异情况。

三、非经常性损益项目及金额

适用 不适用

单位：元

项目	2014 年金额	2013 年金额	2012 年金额	说明
----	----------	----------	----------	----

非流动资产处置损益（包括已计提资产减值准备的冲销部分）	-6,878,602.22	-957,677.88	-48,000.83	
计入当期损益的政府补助（与企业业务密切相关，按照国家统一标准定额或定量享受的政府补助除外）	3,009,842.91	5,417,000.00	36,632,180.00	
除同公司正常经营业务相关的有效套期保值业务外，持有交易性金融资产、交易性金融负债产生的公允价值变动损益，以及处置交易性金融资产、交易性金融负债和可供出售金融资产取得的投资收益	372,900,359.86	238,443,447.37	88,849.98	
除上述各项之外的其他营业外收入和支出	85,933.01	1,761,308.36	-2,246,832.06	
合计	369,117,533.56	244,664,077.85	34,426,197.09	--

对公司根据《公开发行证券的公司信息披露解释性公告第 1 号——非经常性损益》定义界定的非经常性损益项目，以及把《公开发行证券的公司信息披露解释性公告第 1 号——非经常性损益》中列举的非经常性损益项目界定为经常性损益的项目，应说明原因

适用 不适用

公司报告期不存在将根据《公开发行证券的公司信息披露解释性公告第 1 号——非经常性损益》定义、列举的非经常性损益项目界定为经常性损益的项目的情形。

第四节 董事会报告

一、概述

2014 年，化肥市场依然面临产品产能过剩、市场价格低迷、库存高位运行的严峻形势，公司董事会和经营层紧紧围绕工作中心，积极采取各种措施，进一步调整产品结构、推进营销策略变革、通过技术改造降低生产消耗等方式提升盈利能力和降低成本费用，但受大环境因素整体制约，公司主营业务再次出现亏损的局面。为缓解经营困局，并为公司未来可持续发展奠定基础，公司出售了所持的部分国海证券股份有限公司股票。

报告期内，公司经营实现营业收入 55,528.84 万元，较上年同期减少 29.90%；出售国海证券股票取得投资收益 37,243.49 万元，较上年同期增加 56.16%；整体实现归属于母公司所有者的净利润 1,783.43 万元，较上年同期减少 40.47%。

二、主营业务分析

1、概述

公司回顾总结前期披露的发展战略和经营计划在报告期内的进展情况

2014 年，面对国内化肥行业的严峻局面，公司全体员工齐心协力，迎难而上，围绕“确保安全，稳定生产，降低成本提升企业盈利能力”的年度工作主题，主要采取了以下工作措施：

（1）做好精益管理。通过加强工艺管理和设备综合管理，优化设备负荷、装置检维修安排，保持装置安全稳定运行，提高配煤质量，稳定各项生产消耗。

（2）抓好资源采购。及时把握市场动态，加大煤炭的直采力度，开展煤炭集中采购业务，较好的控制了公司的原料煤采购成本。

（3）实施营销变革。分析公司各产品市场行情，积极采取措施，阶段性加大氨水、液氨产品的销售，并开拓了工业尿素市场。抓住市场机遇，推行直销业务，开展电商团队建设，建立了网店，探索电商销售。

（4）推进技改项目。完成甲醇系统技改及氨水制备项目，使公司可以根据市场行情调整尿素、氨水与甲醇的产销比例，优化产品结构。推进三废炉技改、烟气脱硫等项目建设，进一步达到节能减排、降低消耗的效果。

（5）完善内部管理。强化制度执行检查，狠抓岗位优化、人力资源管理；加强质量管理，保持产品综合优等品率；深化预算管理及成本目标管理，严格控制费用性支出。

（6）开展产品研发。广泛开展市场调研，分析当前化肥产业发展趋势，寻找适合公司战略发展的投资项目，为公司未来调整产业结构、推进产业转型奠定了良好的基础。

公司实际经营业绩较曾公开披露过的本年度盈利预测低于或高于 20% 以上的差异原因

适用 不适用

主要经营模式的变化情况

适用 不适用

2、收入

报告期内，公司实现营业收入 55,528.84 万元，较 2013 年度 79,210.62 万元减少 23,681.78 万元，同比下降 29.90%，主要原因是受化肥市场低迷影响，公司产品销售价格下降以及减少了贸易尿素业务的开展所致。

公司实物销售收入是否大于劳务收入

是 否

行业分类	项目	单位	2014 年	2013 年	同比增减
尿素	销售量	吨	285,815.98	345,545.46	-17.29%
	生产量	吨	268,881.05	248,911.57	8.02%
	库存量	吨	10,802.465	27,737.395	-61.05%
液氨、氨水	销售量	吨	35,251.80	9,430.40	273.81%
	生产量	吨	35,248.44	9,430.40	273.77%
	库存量	吨	28.46	31.82	-10.56%

相关数据同比发生变动 30% 以上的原因说明

适用 不适用

2014 年，受化肥市场持续低迷等因素影响，公司根据市场需求调整了产品生产结构，积极开拓工业尿素销售市场，同时加大了氨水和液氨的生产与销售。报告期内，公司尿素产量同比增加 8.02%，销量同比减少 17.29%，库存同比减少 61.05%；液氨、氨水产量同比增加 237.81%，销量同比增加 273.77%，库存同比减少 10.56%。

公司重大的在手订单情况

适用 不适用

公司报告期内产品或服务发生重大变化或调整有关情况

适用 不适用

公司主要销售客户情况

前五名客户合计销售金额（元）	236,632,003.93
前五名客户合计销售金额占年度销售总额比例	42.62%

公司前 5 大客户资料

适用 不适用

序号	客户名称	销售额（元）	占年度销售总额比例
1	客户 A	60,000,000.00	10.81%
2	客户 B	55,572,460.00	10.01%
3	客户 C	54,764,907.60	9.86%
4	客户 D	36,855,766.33	6.64%

5	客户 E	29,438,870.00	5.30%
合计	--	236,632,003.93	42.62%

主要客户其他情况说明

适用 不适用

公司前五名客户与公司不存在关联关系；公司董事、监事、高级管理人员、核心技术人员、持股 5% 以上股东、实际控制人和其他关联方在主要客户中未直接或间接拥有权益。

3、成本

行业分类

单位：元

行业分类	项目	2014 年		2013 年		同比增减
		金额	占营业成本比重	金额	占营业成本比重	
化工行业	材料费	458,299,565.84	60.64%	582,582,467.69	66.59%	-5.95%
化工行业	动力	125,424,231.67	16.60%	132,687,833.14	15.17%	1.43%
化工行业	人工成本	37,713,339.09	4.99%	32,818,102.64	3.75%	1.24%
化工行业	折旧	55,733,589.47	7.37%	70,250,858.69	8.03%	-0.66%
化工行业	制造费用	43,041,235.32	5.70%	38,903,229.38	4.45%	1.25%

产品分类

单位：元

产品分类	项目	2014 年		2013 年		同比增减
		金额	占营业成本比重	金额	占营业成本比重	
尿素	材料费	404,571,875.06	53.53%	493,015,109.56	56.35%	-2.82%
尿素	动力	113,698,311.86	15.04%	132,487,522.90	15.14%	-0.10%
尿素	人工成本	36,207,343.18	4.79%	32,767,455.81	3.75%	1.04%
尿素	折旧	53,469,460.82	7.08%	70,134,095.05	8.02%	-0.94%
尿素	制造费用	40,939,546.65	5.42%	38,832,615.92	4.44%	0.98%

说明

无

公司主要供应商情况

前五名供应商合计采购金额（元）	329,401,370.02
前五名供应商合计采购金额占年度采购总额比例	70.24%

公司前 5 名供应商资料

适用 不适用

序号	供应商名称	采购额(元)	占年度采购总额比例
1	客户 A	144,033,666.52	30.71%
2	客户 B	64,100,478.97	13.67%
3	客户 C	44,649,826.58	9.52%
4	客户 D	40,557,645.95	8.65%
5	客户 E	36,059,752.00	7.69%
合计	--	329,401,370.02	70.24%

主要供应商其他情况说明

适用 不适用

公司前五名供应商与公司不存在关联关系。公司董事、监事、高级管理人员、核心技术人员、持股 5% 以上股东、实际控制人和其他关联方在主要供应商中未直接或间接拥有权益。

4、费用

项目名称	2014年	2013年	增减金额(元)	增减比例
销售费用	5,865,770.29	7,055,615.62	-1,189,845.33	-16.86%
管理费用	25,019,351.57	21,906,025.14	3,113,326.43	14.21%
财务费用	66,967,523.61	69,785,729.34	-2,818,205.73	-4.04%

5、研发支出

本年度公司无研发支出。

6、现金流

单位：元

项目	2014年	2013年	同比增减
经营活动现金流入小计	466,766,608.04	740,449,640.40	-36.96%
经营活动现金流出小计	682,399,651.05	731,523,821.59	-6.72%
经营活动产生的现金流量净额	-215,633,043.01	8,925,818.81	-2,515.83%
投资活动现金流入小计	488,975,167.55	269,073,321.11	81.73%
投资活动现金流出小计	42,894,572.29	209,957,241.96	-79.57%
投资活动产生的现金流量净额	446,080,595.26	59,116,079.15	654.58%
筹资活动现金流入小计	534,315,000.00	934,961,600.25	-42.85%
筹资活动现金流出小计	822,414,359.45	955,878,192.53	-13.96%
筹资活动产生的现金流量净额	-288,099,359.45	-20,916,592.28	-1,277.37%
现金及现金等价物净增加额	-57,651,807.20	47,125,305.68	-222.34%

相关数据同比发生变动 30% 以上的原因说明

适用 不适用

(1) 本期经营活动产生的现金流量净额比上期减少 22,455.89 万元，下降 2515.88%，主要系 2014 年尿素市场低迷，尿素销售价格、数量下降使得销售商品、提供劳务收到的现金减少所致。

(2) 本期投资活动产生的现金流量净额比上期增加 38,696.45 万元，增长 654.58%，主要系本期出售国海证券股票取得投资收益所致。

(3) 本期筹资活动产生的现金流量净额比上期减少 26,718.28 万元，下降 1277.37%，主要系本期偿还到期借款所致。

报告期内公司经营活动的现金流量与本年度净利润存在重大差异的原因说明

适用 不适用

三、主营业务构成情况

单位：元

	营业收入	营业成本	毛利率	营业收入比上年 同期增减	营业成本比上年 同期增减	毛利率比上年同 期增减
分行业						
化工行业	520,459,918.17	720,211,961.39	-38.38%	-32.51%	-15.99%	-27.21%
分产品						
尿素	468,371,884.32	648,886,537.58	-38.54%	-36.17%	-19.74%	-28.37%
液氨	16,580,196.74	22,111,598.51	-33.36%	2,946.94%	1,739.27%	87.57%
甲醇	35,507,837.11	49,213,825.30	-38.60%	-3.36%	3.42%	-9.09%
分地区						
华南地区	520,459,918.17	720,211,961.39	-38.38%	-32.51%	-15.99%	-27.21%

公司主营业务数据统计口径在报告期发生调整的情况下，公司最近 1 年按报告期末口径调整后的主营业务数据

适用 不适用

四、资产、负债状况分析

1、资产项目重大变动情况

单位：元

	2014 年末		2013 年末		比重增减	重大变动说明
	金额	占总资产 比例	金额	占总资产 比例		
货币资金	441,928,156.29	27.73%	530,294,963.49	24.23%	3.50%	货币资金本期较期初减少 8,836.68 万元，主要原因是营业收入减少及偿还借款所致。

应收账款	129,026,811.25	8.10%	57,795,761.95	2.64%	5.46%	应收账款本期较期初增加 7,123.10 万元，主要原因是由于化肥市场持续低迷，为确保公司产品市场占有率，提高大客户的赊销额度所致。
存货	159,775,604.98	10.03%	199,566,160.86	9.12%	0.91%	
固定资产	603,874,873.78	37.89%	626,515,942.58	28.63%	9.26%	
在建工程	2,983,862.47	0.19%	7,403,407.89	0.34%	-0.15%	
可供出售金融资产	120,923,550.00	7.59%	640,704,486.00	29.28%	-21.69%	可供出售金融资产本期较期初减少 51,978.09 万元，主要是本期出售国海证券股票所致。

2、负债项目重大变动情况

单位：元

	2014 年		2013 年		比重增减	重大变动说明
	金额	占总资产比例	金额	占总资产比例		
短期借款	323,600,000.00	20.31%	375,550,000.00	17.16%	3.15%	
预收账款	28,859,374.08	1.81%	71,362,500.13	3.26%	-1.45%	预收账款本期较期初减少 4,250.31 万元，主要原因是由于化肥市场持续低迷，为确保公司产品市场占有率，提高大客户的赊销额度致使预收账款减少。
长期应付款	35,845,764.15	2.25%	55,403,165.57	2.53%	-0.28%	长期应付款本期较期初减少 1,955.74 万元，主要原因是支付融资租赁款所致。

3、以公允价值计量的资产和负债

适用 不适用

单位：元

项目	期初数	本期公允价值变动损益	计入权益的累计公允价值变动	本期计提的减值	本期购买金额	本期出售金额	期末数
金融资产							
1.以公允价值计量且其变动计入当期损益的金融资产（不含衍生金融资产）	715,164.70	465,503.60					1,180,668.30
3.可供出售金融资产	640,704,486.00		80,577,863.45			486,030,918.75	120,923,550.00
上述合计	641,419,650.70	465,503.60	80,577,863.45			486,030,918.75	122,104,218.30
金融负债	0.00						0.00

报告期内公司主要资产计量属性是否发生重大变化

是 否

4、主要境外资产情况

适用 不适用

五、核心竞争力分析

1、品牌优势。公司主导产品生产能力为合成氨 21 万吨/年，尿素 34 万吨/年，尿素产品占广西年产量的 60%左右，主导产品“群山”牌尿素连续 18 年评为“广西名牌产品”，在广西乃至附近多个省区表现出了较强的品牌效应，深受广大用户欢迎和信赖。

2、运输优势。公司毗邻黔桂铁路及重庆至湛江、南宁方向的出海大通道，与西南地区大多数地区相比，交通运输较为便利。同时，厂区内有铁路专运线直接连接到黔桂铁路，并拥有较大的富余运力，对于运输物料大进大出的化工生产来说，是难得的有利条件。

六、投资状况分析

1、对外股权投资情况

(1) 对外投资情况

适用 不适用

公司报告期无对外投资。

(2) 持有金融企业股权情况

适用 不适用

公司名称	公司类别	最初投资成本(元)	期初持股数量(股)	期初持股比例	期末持股数量(股)	期末持股比例	期末账面值(元)	报告期损益(元)	会计核算科目	股份来源
国海证券股份有限公司	证券公司	40,000,000.00	55,992,525	2.42%	6,945,000	0.30%	120,773,550.00	372,434,856.26	可供出售金融资产	原始购入
合计		40,000,000.00	55,992,525	--	6,945,000	--	120,773,550.00	372,434,856.26	--	--

(3) 证券投资情况

适用 不适用

证券品种	证券代码	证券简称	最初投资成本(元)	期初持股数量(股)	期初持股比例	期末持股数量(股)	期末持股比例	期末账面值(元)	报告期损益(元)	会计核算科目	股份来源
基金	519686	交银上证180ETF	1,000,000.00	994,665.79		994,665.79		1,180,668.30	465,503.60	交易性金融资产	购入
合计			1,000,000.00	994,665.79	--	994,665.79	--	1,180,668.30	465,503.60	--	--

(4) 持有其他上市公司股权情况的说明

适用 不适用

公司报告期末持有其他上市公司股权。

2、委托理财、衍生品投资和委托贷款情况

(1) 委托理财情况

适用 不适用

公司报告期不存在委托理财。

(2) 衍生品投资情况

适用 不适用

公司报告期不存在衍生品投资。

(3) 委托贷款情况

适用 不适用

公司报告期不存在委托贷款。

3、募集资金使用情况

适用 不适用

公司报告期无募集资金使用情况。

4、主要子公司、参股公司分析

适用 不适用

公司报告期内无应当披露的重要子公司、参股公司信息。

5、非募集资金投资的重大项目情况

适用 不适用

单位：万元

项目名称	计划投资总额	本报告期投入金额	截至报告期末累计实际投入金额	项目进度	项目收益情况	披露日期（如有）	披露索引（如有）
合成氨装置产品结构调整及系统能量优化工程	56,067	0	186.86	1.00%	公司于 2011 年 9 月开始该项目的建设，由于近两年来公司资金紧张，主要资金集中使用在生产经营方面，以及在	2011 年 09 月 14 日	具体内容详见刊登于《中国证券报》、《证券时报》、巨潮网站

					生产经营时为降低成本急需进行的技改项目上,因而放缓了对合成氨装置产品结构调整及系统能量优化工程项目的工程建设。		www.cninfo.com.cn 上的《投资建设项目公告》(公告编号:2011-016)
合计	56,067	0	186.86	--	--	--	--

七、2015 年 1-3 月经营业绩的预计

预测年初至下一报告期期末的累计净利润可能为亏损或者与上年同期相比发生大幅度变动的警示及原因说明

适用 不适用

业绩预告情况：亏损

业绩预告填写数据类型：区间数

	年初至下一报告期期末		上年同期	增减变动				
累计净利润的预计数(万元)	-2,000	--	-1,500	-3,638.84	增长	45.04%	--	58.78%
基本每股收益(元/股)	-0.0680	--	-0.0510	-0.1237	增长	45.03%	--	58.77%
业绩预告的说明	受化肥市场持续低迷的影响,预计公司 2015 年一季度经营亏损。							

八、公司控制的特殊目的主体情况

适用 不适用

九、公司未来发展的展望

(一) 行业发展情况

公司主营业务主要是尿素的生产和销售。

近年来,化肥市场出现产能严重过剩、需求逐渐下降的问题,造成化肥行业利润偏低、竞争加剧,加上国家对环保治理工作的进一步加强,使得化肥产业的发展举步为艰,市场行情持续低迷。

2015 年,随着国家对化肥出口关税政策的再度放宽,尿素取消出口淡旺季划分,实施全年统一出口关税政策,加上中央一号文件再次锁定三农问题,粮食安全依旧是重中之重,这些都有望助推化肥市场回暖。农业部 2015 年 3 月发布了《到 2020 年化肥使用量零增长行动方案》,将在全国范围内实施化肥使用量零增长行动,力争到 2020 年主要农作物化肥使用量实现零增长。据业内人士分析,今后化肥行业产能过剩的现象依然存在,迫使落后产能退出市场,优化、调整产品结构,提高肥料利用率,发展能增加肥效的相关肥料品种、以有机肥替代化肥将成为未来化肥产业发展的方向。

与此同时,作为国 排放法规实施元年,2015 年同样也是车用尿素企业谋求发展的一年,加上广西区商务厅前期发布的《关于做好车用尿素水溶液供应和推广使用国 车用柴油工作的紧急通知》(桂商商贸电〔2014〕2 号)文件精神,广西车用尿素市场将迎来快速增长期。

(二) 公司发展战略

公司将根据国家化工行业、化肥行业发展的方向,充分利用本身拥有的地域、行业、管理等各项优势

因素，以市场为导向，以效益为中心，在保持现有产能的基础上，通过加快产业和产品结构调整步伐，逐步发展高技术含量、高附加值的产品，优化和完善产品结构，丰富产品产业链，积极探寻公司转型发展之路，努力形成向新兴产业转变和发展的格局。

（三）公司经营计划

2015 年公司将以提质增效为中心，以建立成熟的商业模式和有效的激励约束机制为重点，内抓管理降低成本，外抓市场增效益，结构调整谋发展。

主要经营目标为：合成氨 21 万吨/年，尿素（含车用尿素）35 万吨/年，LNG（液化天然气）2500 吨/年，基本实现产销平衡。

为实现上述目标，董事会督促公司经理层要重点做好以下工作：

1、加强 SHE 工作和节能减排工作，保持生产安、稳、长、满、优运行。抓实抓牢安全教育培训、“三违”整治、环保设施设备运维等安全基础工作，全面夯实安全生产基础；强化对关键设备、重点部位的运行监控，避免因运行波动、非计划停车影响效益；加强产销衔接，及时调整产品结构和生产负荷，努力生产适销对路的高附加值产品；进一步提高质量意识，提高产品质量和服务质量，满足用户需求。

2、关注市场动向，提高经营运行质量。强化安全、及时、经济供应理念，优化原料采购节奏，加大集中采购和直采力度，努力保供降本；加强市场分析把握市场趋势，动态调整营销策略，加强网店的运营管理，应用多种网络渠道和工具扩大电商和直销的销售额，进一步提高经营业绩。

3、加快技改进度，消除制约瓶颈，破解技术难题，使生产系统整体匹配，进一步增产降耗。

4、进一步加强财务预算管理，提升资金使用效率。优化融资渠道，加大直接融资力度，置换高息贷款，降低财务成本。梳理、优化、完善内控流程，强化内控流程的执行与考核，切实提高风险控制能力。

5、推进资产优化和结构调整，通过技改建设车用尿素生产线；在现有工业用 LNG 产品基础上，建立 LNG 产品营销网络，积极探索向车用 LNG 拓展的有效路径；研发高端有机生物肥。以产品高附加值为目标，构建产业竞争优势，促进公司盈利能力得到根本改善。

6、关注行业投资动态，积极寻求可行的并购发展机会，探寻企业转型发展之路，创造新的经济增长点，增强公司盈利能力，促进企业可持续发展。

（四）公司未来发展资金需求及资金来源情况

2015 年，公司将根据发展战略及生产经营的具体情况，采取自筹、银行贷款及其他的融资方式筹集资金，以保障公司未来发展战略的顺利实施。

（五）公司未来经营目标的实现产生不利影响的风险因素和对策措施

1、产业链风险：公司产品种类单一，竞争力不强。加上市场竞争日趋激烈及化肥市场的波动不确定性，对公司未来的经营业绩产生一定影响。

应对措施：加大市场调研，调整产品结构，努力生产适销对路的高附加值产品；加强市场分析，进一步拓展客户资源。

2、安全环保风险：由于化工工艺流程复杂，易发生安全、环保事故，可能给公司财产、员工人身安全和周边环境带来不利影响，加上近年来国内环保治理要求的不断提高，公司未来安全、环保治理方面的成本可能会增加。

应对措施：严格实行 SHE 管理体系，加强安全生产的综合管理和监督检查，完善环保设施及监测管理系统建设，保证企业安全稳定运行，符合环保治理要求。

3、人力资源方面：公司在发展过程中，业务范围的拓宽对人力资源及其管理能力提出了更高的要求，公司对具有较高管理水平和较强专业技术能力的高素质人才需求也在不断增长，公司处在地级城市市郊，对吸引高素质人才处于相对劣势，可能给公司的长远发展带来一定的影响。

应对措施：改革现有薪酬体系，实施员工职业生涯管理，激励优秀人才，培养青年人才成长为公司骨干。

4、产业优化风险：进行产业优化升级时，公司可能会在专项资金引导、土地税收优惠政策、技术推广支持、知识产权保护、信息交流平台搭建等方面面临不确定性风险。

应对措施：统筹规划，用好和用足有关政策，优化资源配置，做好市场调研与分析。

十、董事会、监事会对会计师事务所本报告期“非标准审计报告”的说明

适用 不适用

十一、与上年度财务报告相比，会计政策、会计估计和核算方法发生变化的情况说明

适用 不适用

根据财政部的规定，公司自 2014 年 7 月 1 日起执行修订的《企业会计准则第 2 号-长期股权投资》、《企业会计准则第 9 号-职工薪酬》、《企业会计准则第 30 号-财务报表列报》、《企业会计准则第 33 号-合并财务报表》、《企业会计准则第 37 号—金融工具列报》，以及颁布的《企业会计准则第 39 号-公允价值计量》、《企业会计准则第 40 号-合营安排》、《企业会计准则第 41 号-在其他主体中权益的披露》等 8 项准则和 2014 年 7 月修改的《企业会计准则—基本准则》。

本公司执行上述企业会计准则的主要影响如下：

执行《企业会计准则第 2 号——长期股权投资》（修订）

本公司根据《企业会计准则第 2 号——长期股权投资》（修订）将本公司对被投资单位不具有共同控制或重大影响，并且在活跃市场中没有报价、公允价值不能可靠计量的投资从长期股权投资中分类至可供出售金融资产核算，并进行了追溯调整。

具体调整事项、金额如下：

被投资单位	在被投资单位持股比例(%)	年初余额	减值准备	年初净值
中化化肥原料有限责任公司	0.99	150,000.00		150,000.00
新乡中大电子有限公司	37.17	22,990,821.68	22,990,821.68	
合计		23,140,821.68	22,990,821.68	150,000.00

执行上述会计准则，仅对可供出售金融资产和长期股权投资两个报表项目金额产生影响。

执行《企业会计准则第 30 号--财务报表列报》（修订）

将本公司财务报表格式进行了更改，并相应对本年度财务报表的比较数据进行了调整。涉及的相关财务报表项目及金额如下：

2014 年 12 月 31 日	会计政策变更前的金额	会计政策变更调整金额	会计政策变更后的金额
可供出售金融资产	120,773,550.00	150,000.00	120,923,550.00
长期股权投资	150,000.00	-150,000.00	
资本公积	125,146,093.84	-80,577,863.45	44,568,230.39
其他综合收益		80,577,863.45	80,577,863.45

2013 年 12 月 31 日	会计政策变更前的金额	会计政策变更调整金额	会计政策变更后的金额
可供出售金融资产	640,554,486.00	150,000.00	640,704,486.00

长期股权投资	150,000.00	-150,000.00	
资本公积	444,721,216.28	-400,152,985.89	44,568,230.39
其他综合收益		400,152,985.89	400,152,985.89

十二、报告期内发生重大会计差错更正需追溯重述的情况说明

适用 不适用

公司报告期无重大会计差错更正需追溯重述的情况。

十三、与上年度财务报告相比，合并报表范围发生变化的情况说明

适用 不适用

公司报告期无合并报表范围发生变化的情况。

十四、公司利润分配及分红派息情况

报告期内利润分配政策的制定、执行或调整情况

适用 不适用

公司近 3 年（含报告期）的利润分配预案或方案及资本公积金转增股本预案或方案情况

最近三年公司每年净利润弥补以前年度亏损后期末未分配利润仍为负数，根据《公司章程》规定，公司不具备实施现金分红的条件，因此公司近年未提出利润分配方案及资本公积金转增股本方案。

公司近三年现金分红情况表

单位：元

分红年度	现金分红金额（含税）	分红年度合并报表中归属于上市公司股东的净利润	占合并报表中归属于上市公司股东的净利润的比率	以现金方式要约回购股份资金计入现金分红的金额	以现金方式要约回购股份资金计入现金分红的比例
2014 年	0.00	17,834,293.30	0.00%	0.00	0.00%
2013 年	0.00	29,956,248.05	0.00%	0.00	0.00%
2012 年	0.00	-15,787,556.25	0.00%	0.00	0.00%

公司报告期内盈利且母公司未分配利润为正但未提出现金红利分配预案

适用 不适用

十五、本报告期利润分配及资本公积金转增股本预案

适用 不适用

公司计划年度不派发现金红利，不送红股，不以公积金转增股本。

十六、社会责任情况

适用 不适用

报告期内，公司认真按照深交所《上市公司社会责任指引》的有关规定，为构建和谐社会，推进经济建设可持续发展，保护自然环境和合理利用资源积极承担社会责任。报告期内，为支持国家节能减排工作，倡导低碳生产，公司大力推行清洁生产，开好各种节能环保设施，加强废水、废气的监测监管，确保达标排放和减排任务完成；做好废渣的综合利用和处置工作，实现节能减排双重效益。公司将在今后的经营活动中继续遵守社会公德、商业道德，接受政府和社会公众的监督，再接再厉，积极履行社会责任，在力所能及的范围内，增加社会公益的投入，促进公司和区域经济的和谐发展。

上市公司及其子公司是否属于国家环境保护部门规定的重污染行业

是 否 不适用

上市公司及其子公司是否存在其他重大社会安全问题

是 否 不适用

报告期内是否被行政处罚

是 否 不适用

十七、报告期内接待调研、沟通、采访等活动登记表

适用 不适用

接待时间	接待地点	接待方式	接待对象类型	接待对象	谈论的主要内容及提供的资料
2014年11月11日	董事会秘书办公室	实地调研	机构	东兴证券股份有限公司 杨伟	讨论公司经营情况及国企改革政策对公司的影响，未提供文字资料。
2014年12月31日	证券部	电话沟通	个人	公众投资者	咨询公司经营情况及出售国海股票情况，未提供文字资料。
2014年12月31日	投资者关系互动平台	其他	个人	公众投资者	咨询公司发展、经营管理、股东持股、出售国海股票等情况，未提供文字资料。
接待机构数量			1		
接待其他对象数量			72		
是否披露、透露或泄露未公开重大信息			否		

第五节 重要事项

一、重大诉讼仲裁事项

适用 不适用

本报告期公司无重大诉讼、仲裁事项。

二、媒体质疑情况

适用 不适用

本报告期公司无媒体普遍质疑事项。

三、控股股东及其关联方对上市公司的非经营性占用资金情况

适用 不适用

公司报告期不存在控股股东及其关联方对上市公司的非经营性占用资金。

四、破产重整相关事项

适用 不适用

公司报告期未发生破产重整相关事项。

五、资产交易事项

1、收购资产情况

适用 不适用

公司报告期未收购资产。

2、出售资产情况

适用 不适用

公司报告期未出售资产。

3、企业合并情况

适用 不适用

公司报告期未发生企业合并情况。

六、公司股权激励的实施情况及其影响

适用 不适用

公司报告期无股权激励计划及其实施情况。

七、重大关联交易

1、与日常经营相关的关联交易

适用 不适用

关联交易方	关联关系	关联交易类型	关联交易内容	关联交易定价原则	关联交易价格	关联交易金额(万元)	占同类交易金额的比例	关联交易结算方式	可获得的同类交易市价	披露日期	披露索引
河南骏化发展股份有限公司	同一最终控制人	采购商品	纯碱	市场定价		10.14		先款后货		2014年04月12日	公告编号：2014-009
中昊光明化工研究设计院有限公司	同一最终控制人	采购商品	材料	市场定价		0.08		先货后款			
广西河池化学工业集团公司	控股股东	销售商品	水电费	市场定价		149.77		按月结算		2014年04月12日	公告编号：2014-009
广西河池化学工业集团公司	控股股东	销售商品	材料	市场定价		32.94		按月结算		2014年04月12日	公告编号：2014-009
广西河池化学工业集团公司	控股股东	接受劳务	劳务	市场定价		16.98		按月结算		2014年04月12日	公告编号：2014-009
河南骏化物流有限公司	同一最终控制人	采购商品	煤炭	市场定价		649.64		按月结算		2014年04月12日	公告编号：2014-009
广西壮族自治区桂林化工机械厂	同一最终控制人	采购商品	材料	市场定价		64.00		先款后货			
安徽玉禾农业生产资料有限公司	同一最终控制人	采购商品	煤炭	市场定价		1,701.24		按月结算		2014年10月21日	公告编号：2014-050、053
合计				--	--	2,624.79	--	--	--	--	--
大额销货退回的详细情况	无										
关联交易的必要性、持续性、选择与关联方(而非市场其他交易方)进行交易的原因	<p>(1) 由于公司地处市郊，受交通、市场环境等条件限制，河化集团内部各子公司使用同一水电管道、线路以及其他公用服务设施，不可避免的存在一定关联交易，如河化集团为公司提供印刷、后勤等劳务服务，公司向河化集团提供水电等服务，该类交易长期以来保证了公司生产经营的有序进行，且降低了公司的运营成本，为推动公司持续、健康、快速发展起到一定的积极作用，预计将在未来较长时间内存在此类关联交易。(2) 采购、接受劳务方面：公司执行中国化工集团制定的《大宗原材料招标采购管理办法(暂行)》，公司董事会授权经营层根据招、投标结果与关联方签订相应的原材料、燃料动力、工程及技术劳务采购合同。(3) 销售方面：公司利用两地化工产品购销价差，采取贸易经营方式向骏化集团(含下属子公司)采购化工产品进行销售，可为公司创造一定的经济效益。</p>										
关联交易对上市公司独立性的影响	公司与各关联方的交易为公司正常的购销行为，交易符合诚实信用、公平公正的原则，有利于公司的生产经营和长远发展，没有损害公司和其他股东的利益，上述关联交易对本公司独立性没有影响。										
公司对关联方的依赖程度，以及相关解决措	公司与各关联方的交易为公司正常的购销行为，公司的主要业务不会因此类交易而对关联方产生依赖或										

施（如有）	被控制。
-------	------

2、资产收购、出售发生的关联交易

适用 不适用

公司报告期末未发生资产收购、出售的关联交易。

3、共同对外投资的关联交易

适用 不适用

公司报告期末未发生共同对外投资的关联交易。

4、关联债权债务往来

适用 不适用

是否存在非经营性关联债权债务往来

是 否

关联方	关联关系	债权债务类型	形成原因	是否存在非经营性资金占用	期初余额 (万元)	本期发生额 (万元)	期末余额 (万元)
广西河池化学工业集团公司	控股股东	应付关联方债务	借款	否	0	1,000	0
关联债权债务对公司经营成果及财务状况的影响		控股股东河化集团借给公司使用的款项，未对公司经营成果及财务状况造成影响。					

5、其他关联交易

适用 不适用

(1) 2013年6月21日，公司2013年第二次临时股东大会审议通过了《关于中国化工财务有限公司为公司提供金融服务的议案》。中国化工财务有限公司为本公司提供存款、结算、信贷及经中国银行业监督管理委员会批准的可从事的其他业务，服务期限3年。财务公司与本公司进行的金融服务业务为正常的商业服务，协议的执行对公司的生产经营和建设有一定的促进作用，不存在损害上市公司利益的情形，不会产生实际控制人及下属企业占用公司资金的情况，公司利益得到合理保证。

截至2014年12月31日，公司在中国化工财务有限公司存款余额为5773.89万元，2014年度共收到财务公司支付的存款利息21.56万元。公司在财务公司的存款安全性和流动性良好，未发生财务公司因现金不足而延迟付款的情况。

(2) 2014年4月10日，公司董事会会议审议通过了《关于向关联方支付担保费的议案》。为保证公司生产经营资金需求及工程项目投入的融资需求，公司在2014年度拟向金融机构申请贷款，并根据实际需要，由公司实际控制人中国化工集团公司为公司融资提供连带责任担保。由于担保方为公司提供的连带责任担保存在一定风险，依据《中国化工集团公司融资担保管理办法》和国内信用担保公司的收费标准，公司将向担保方中国化工集团公司支付担保费。截止2014年12月31日，公司共支付担保费245.03万元。

关联交易临时报告披露网站相关查询

临时公告名称	临时公告披露日期	临时公告披露网站名称
关于中国化工财务有限公司为公司提供金融服务的关联交易公告	2013 年 05 月 16 日	巨潮资讯网
关于向关联方支付担保费的关联交易公告	2014 年 04 月 12 日	巨潮资讯网

八、重大合同及其履行情况

1、托管、承包、租赁事项情况

(1) 托管情况

适用 不适用

公司报告期不存在托管情况。

(2) 承包情况

适用 不适用

公司报告期不存在承包情况。

(3) 租赁情况

适用 不适用

租赁情况说明

1、2010 年 5 月，公司与广西金塑有限公司签订了《租赁经营协议书》，向金塑公司租赁塑料编织袋生产线进行包装袋生产。报告期内，公司向金塑公司支付租赁租金 25 万元。

2、2010 年 4 月，公司与河池市五丰农资有限公司签订了《高浓度复合肥厂租赁经营协议书》，将公司 NPK 生产装置租赁给其经营，年收取租金人民币 57.20 万元，租赁期 5 年。报告期内，受化肥市场低迷影响，河池市五丰农资有限公司与公司提前解除已签订的《高浓度复合肥厂租赁经营协议书》，合约解除后，公司与五丰农资公司已结算完毕报告期内的 NPK 生产装置租赁费。

3、2012 年 5 月，本公司以自有的部分生产设备作为融资租赁的标的物，向皖江金融租赁有限公司（以下简称“皖江租赁”）申请期限为 5 年、金额为人民币 10,100 万元的售后回租融资租赁业务。相关详情见 2012 年 5 月 31 日刊登在《中国证券报》、《证券时报》和巨潮资讯网上的《关于公司融资租赁事项公告》（公告编号：2012-016）。因业务开展需要，皖江金融租赁有限公司与长城国兴金融租赁有限公司签订了联合租赁协议，由皖江金融租赁有限公司与长城国兴金融租赁有限公司共同享有我公司应付租金份额，报告期内，公司向长城国兴金融租赁有限公司支付融资租赁费 2365.72 万元。

4、2012 年 12 月，本公司以自有的合成氨部分生产设备作为融资租赁的标的物，向长城国兴金融租赁有限公司申请期限为 16 个月、金额为人民币 3,000 万元的售后回租融资租赁业务。相关详情见 2012 年 12 月 15 日刊登在《中国证券报》、《证券时报》和巨潮资讯网上的《关于公司售后回租融资事项公告》（公告编号：2012-034）。报告期内，公司与长城国兴金融租赁有限公司的租赁期已满，公司向其支付融资租赁费及本金共计 3052.33 万元，同时公司已购回本次租赁所涉及的全部租赁物及其附属物。

为公司带来的损益达到公司报告期利润总额 10% 以上的项目

适用 不适用

公司报告期不存在为公司带来的损益达到公司报告期利润总额 10% 以上的租赁项目。

2、担保情况

适用 不适用

公司报告期不存在担保情况。

3、其他重大合同

适用 不适用

公司报告期不存在其他重大合同。

4、其他重大交易

适用 不适用

(1) 国海证券股票质押情况

2014年2月25日，公司召开临时董事会会议，审议通过了《关于开展股票质押式回购业务进行融资的议案》。公司将持有的国海证券股份有限公司不超过4,700万股股票（占该公司总股本的2.03%）质押给华泰证券股份有限公司开展股票质押式回购业务，本次业务公司向华泰证券股份有限公司融资借款2亿元人民币，用于补充公司流动资金，期限1年（以实际提款日起计算）。

2014年3月4日、3月13日公司分别将持有的国海证券限售股共计4630万股股票质押给华泰证券股份有限公司，用于办理股票质押式回购交易业务。

2014年8月13日、8月22日、9月25日、11月3日，公司分别向华泰证券提前购回已办理股票质押式回购业务的国海证券股票共计3935.5万股。

截至本报告期末，公司尚有国海证券股票694.5万股处于质押状态。

(2) 国海证券股票出售情况

2014年7月10日，公司召开临时董事会会议，审议通过了《关于在限售期满后出售国海证券股票的议案》。公司将根据经营及资金需求情况，自国海证券股票可流通之日（2014年8月9日）起一年内通过大宗交易、二级市场竞价或两者相结合的方式择机出售国海证券5599.2525万股股票，该事项已经公司2014年7月31日召开的2014年第一次临时股东大会审议通过。

2014年8-12月，公司通过深圳证券交易所大宗交易平台累计出售国海证券股票4,904.7525万股，累计成交总额48,603.09万元，累计获得投资收益37,243.49万元。

截至本报告期末，公司尚持有国海证券股票694.5万股，该部分股票处于质押状态。

九、承诺事项履行情况

1、公司或持股5%以上股东在报告期内发生或以前期间发生但持续到报告期内的承诺事项

适用 不适用

承诺事由	承诺方	承诺内容	承诺时间	承诺期限	履行情况
股改承诺	广西河池化工股份有限公司	1、在国海证券重组交易及股权分置改革完成后，持有的国海证券股份限售期为36个月。2、约定国海证券重大资产重组实施完成后的三年内（包含实施完毕的当年），每年年末均聘请具有证券从业资格的专业机构对国海证券进行减	2011年08月09日	2014年8月9日	承诺事项履行完毕

		值测试，如果减值测试后国海证券的价值小于此次重大资产重组中国海证券的作价值 20.69 亿元，则原国海证券股东需将减值额对应的股份数予以注销或赠送予桂林集琦的相关股东。			
收购报告书或权益变动报告书中所作承诺					
资产重组时所作承诺					
首次公开发行或再融资时所作承诺	广西河池化学工业集团公司	现在以及今后在其为公司最大持股人期间，将不从事与公司有竞争关系的业务	1999 年 12 月 02 日	长期	该承诺事项持续履行中
其他对公司中小股东所作承诺	广西河池化学工业集团公司	严格按照《公司法》等法律法规以及河池化工公司章程的有关规定行使股东权利；在股东大会对有关涉及我公司事项的关联交易进行表决时，履行回避表决的义务；我方承诺杜绝一切非法占用上市公司的资金、资产的行为；在任何情况下，不要求河池化工向我方提供任何形式的担保；在双方的关联交易上，严格遵循市场原则，尽量避免不必要的关联交易发生，对无法避免或者有合理原因而发生的关联交易，将遵循市场公正、公平、公开的原则，以双方协议规定的方式进行处理，避免损害广大中小股东权益的情况发生。	2006 年 09 月 26 日	长期	该承诺事项持续履行中
承诺是否及时履行	是				

2、公司资产或项目存在盈利预测，且报告期仍处在盈利预测期间，公司就资产或项目达到原盈利预测及其原因做出说明

适用 不适用

十、聘任、解聘会计师事务所情况

现聘任的会计师事务所

境内会计师事务所名称	立信会计师事务所（特殊普通合伙）
境内会计师事务所报酬（万元）	45
境内会计师事务所审计服务的连续年限	1
境内会计师事务所注册会计师姓名	林盛、李新刚

当期是否改聘会计师事务所

是 否

是否在审计期间改聘会计师事务所

是 否

更换会计师事务所是否履行审批程序

是 否

对改聘、变更会计师事务所情况的详细说明

公司原聘任的会计师事务所为天职国际会计师事务所（特殊普通合伙），该所自 2006 年 2 月 15 日开始至 2013 年度连续为本公司提供审计服务已有 8 年，根据《关于会计师事务所承担中央企业财务决算审计有关问题的通知》（财会【2011】24 号）文件第二条之规定“会计师事务所连续承担同一家中央企业财务决算审计业务应不少于 2 年，不超过 5 年；进入全国会计师事务所综合评价排名前 15 位且审计质量优良的会计师事务所，经相关企业申请、国资委核准，可适当延长审计年限，但连续审计年限应不超过 8 年。”为此，本报告期公司改聘立信会计师事务所（特殊普通合伙）为 2014 年度审计机构。

聘请内部控制审计会计师事务所、财务顾问或保荐人情况

适用 不适用

本报告期公司聘请了立信会计师事务所（特殊普通合伙）对本公司 2014 年度内部控制情况进行审计，内部控制审计费用为 29 万元。

十一、监事会、独立董事（如适用）对会计师事务所本报告期“非标准审计报告”的说明

适用 不适用

十二、处罚及整改情况

适用 不适用

公司报告期不存在处罚及整改情况。

十三、年度报告披露后面临暂停上市和终止上市情况

适用 不适用

十四、其他重大事项的说明

适用 不适用

公司报告期不存在需要说明的其他重大事项。

十五、公司子公司重要事项

适用 不适用

十六、公司发行公司债券的情况

适用 不适用

第六节 股份变动及股东情况

一、股份变动情况

1、股份变动情况

单位：股

	本次变动前		本次变动增减(+,-)					本次变动后	
	数量	比例	发行新股	送股	公积金转股	其他	小计	数量	比例
一、有限售条件股份	17,976	0.01%						17,976	0.01%
3、其他内资持股	17,976	0.01%						17,976	0.01%
境内自然人持股	17,976	0.01%						17,976	0.01%
二、无限售条件股份	294,041,461	99.99%						294,041,461	99.99%
1、人民币普通股	294,041,461	99.99%						294,041,461	99.99%
三、股份总数	294,059,437	100.00%						294,059,437	100.00%

股份变动的原因

适用 不适用

股份变动的批准情况

适用 不适用

股份变动的过户情况

适用 不适用

股份变动对最近一年和最近一期基本每股收益和稀释每股收益、归属于公司普通股股东的每股净资产等财务指标的影响

适用 不适用

公司认为必要或证券监管机构要求披露的其他内容

适用 不适用

2、限售股份变动情况

适用 不适用

二、证券发行与上市情况

1、报告期末近三年历次证券发行情况

适用 不适用

2、公司股份总数及股东结构的变动、公司资产和负债结构的变动情况说明

适用 不适用

3、现存的内部职工股情况

适用 不适用

三、股东和实际控制人情况

1、公司股东数量及持股情况

单位：股

报告期末普通股股东总数	18,116	年度报告披露日前第 5 个交易日末普通股股东总数	18,491	报告期末表决权恢复的优先股股东总数（如有）	0				
持股 5% 以上的股东或前 10 名股东持股情况									
股东名称	股东性质	持股比例	报告期末持股数量	报告期内增减变动情况	持有有限售条件的股份数量	持有无限售条件的股份数量	质押或冻结情况		
							股份状态	数量	
广西河池化学工业集团公司	国家	42.34%	124,493,589	0	0	124,493,589			
厉立新	境内自然人	0.89%	2,606,781	801,000	0	2,606,781			
黄洁喜	境内自然人	0.81%	2,379,932		0	2,379,932			
李宏庆	境内自然人	0.71%	2,097,299	787,399	0	2,097,299			
深圳市丽人文化传播有限公司	境内非国有法人	0.70%	2,046,100	946,100	0	2,046,100			
宁国昌	境内自然人	0.60%	1,750,000	-409,100	0	1,750,000	质押	1,750,000	
黄桂芳	境内自然人	0.41%	1,211,600	96,800	0	1,211,600			
张新容	境内自然人	0.41%	1,211,400		0	1,211,400			
王录吉	境内自然人	0.38%	1,104,549		0	1,104,549			
金伟	境内自然人	0.34%	1,000,000		0	1,000,000			
上述股东关联关系或一致行动的说明	前十名股东中第一大股东广西河池化学工业集团公司与其他股东之间不存在关联关系，也不属于《上市公司股东持股变动信息披露管理办法》中规定的一致行动人；公司未知其他法人股股东与流通股股东之间，以及流通股股								

	东之间是否存在关联关系或属于《上市公司股东持股变动信息披露管理办法》规定的一致行动人。		
前 10 名无限售条件股东持股情况			
股东名称	报告期末持有无限售条件股份数量	股份种类	
		股份种类	数量
广西河池化学工业集团公司	124,493,589	人民币普通股	124,493,589
厉立新	2,606,781	人民币普通股	2,606,781
黄洁喜	2,379,932	人民币普通股	2,379,932
李宏庆	2,097,299	人民币普通股	2,097,299
深圳市丽人文化传播有限公司	2,046,100	人民币普通股	2,046,100
宁国昌	1,750,000	人民币普通股	1,750,000
黄桂芳	1,211,600	人民币普通股	1,211,600
张新容	1,211,400	人民币普通股	1,211,400
王录吉	1,104,549	人民币普通股	1,104,549
金伟	1,000,000	人民币普通股	1,000,000
前 10 名无限售流通股股东之间，以及前 10 名无限售流通股股东和前 10 名股东之间关联关系或一致行动的说明	前十名股东中第一大股东广西河池化学工业集团公司与其他股东之间不存在关联关系，也不属于《上市公司股东持股变动信息披露管理办法》中规定的一致行动人；公司未知其他法人股股东与流通股股东之间，以及流通股股东之间是否存在关联关系或属于《上市公司股东持股变动信息披露管理办法》规定的一致行动人。		
前 10 名普通股股东参与融资融券业务股东情况说明（如有）（参见注 4）	截至本报告期末，公司前十大股东中：股东“厉立新”通过普通证券账户持有 2,306,781 股，通过“申银万国证券股份有限公司客户信用交易担保证券账户”持有 300,000 股，合计持有 2,606,781 股；股东“李宏庆”通过普通证券账户持有 1,754,000 股，通过“申银万国证券股份有限公司客户信用交易担保证券账户”持有 343,299 股，合计持有 2,097,299 股；股东“张新容”通过“世纪证券有限责任公司客户信用交易担保证券账户”持有 1,211,400 股，合计持有 1,211,400 股。		

公司前 10 名普通股股东、前 10 名无限售条件普通股股东在报告期内是否进行约定购回交易
是 否

公司前 10 名普通股股东、前 10 名无限售条件普通股股东在报告期内未进行约定购回交易。

2、公司控股股东情况

法人

控股股东名称	法定代表人/ 单位负责人	成立日期	组织机构代码	注册资本	主要经营业务
广西河池化学工业集团公司	安楚玉	1993 年 07 月 16 日	708716020	159030000	水泥、尿素、复混肥、液体二氧化碳、草酸、塑料编织袋、塑料制品、甲酸、

					工业甲醇、甲酸钠、硫酸铵、元明粉、硫磺、设备制造安装、运输、五金交电、化工建材、技术培训、咨询。
未来发展战略	无				
经营成果、财务状况、现金流等	截止 2014 年 12 月 31 日，河化集团的总资产（合并）为 17.55 亿元，净资产（合并）为 0.41 亿元，2014 年度实现营业收入（合并）5.57 亿元，实现净利润（合并）-1,563.14 万元。				
控股股东报告期内控股和参股的其他境内外上市公司的股权情况	无				

控股股东报告期内变更

适用 不适用

公司报告期控股股东未发生变更。

3、公司实际控制人情况

法人

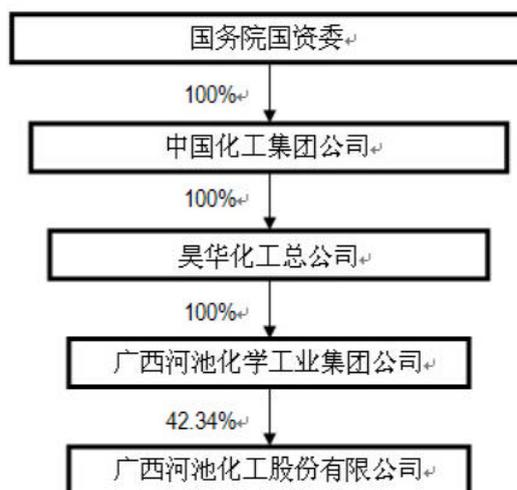
实际控制人名称	法定代表人/ 单位负责人	成立日期	组织机构代码	注册资本	主要经营业务
国务院国有资产监督管理委员会					
未来发展战略	不适用				
经营成果、财务状况、现金流等	不适用				

实际控制人报告期内变更

适用 不适用

公司报告期实际控制人未发生变更。

公司与实际控制人之间的产权及控制关系的方框图



实际控制人通过信托或其他资产管理方式控制公司

适用 不适用

4、其他持股在 10%以上的法人股东

适用 不适用

四、公司股东及其一致行动人在报告期提出或实施股份增持计划的情况

适用 不适用

在公司所知的范围内，没有公司股东及其一致行动人在报告期提出或实施股份增持计划。

第七节 优先股相关情况

适用 不适用

报告期公司不存在优先股。

第八节 董事、监事、高级管理人员和员工情况

一、董事、监事和高级管理人员持股变动

姓名	职务	任职状态	性别	年龄	任期起始日期	任期终止日期	期初持股数(股)	本期增持股份数量(股)	本期减持股份数量(股)	期末持股数(股)
安楚玉	董事长	现任	男	36	2014年12月08日	2016年05月23日	0	0	0	0
覃宝明	董事、总经理	现任	男	43	2014年12月08日	2016年05月23日	0	0	0	0
韦文甫	董事、副总经理	现任	男	57	2013年05月24日	2016年05月23日	2,574	0	0	2,574
周潇	董事	现任	男	52	2013年05月24日	2016年05月23日	0	0	0	0
方卫中	董事、副总经理	现任	男	56	2013年05月24日	2016年05月23日	0	0	0	0
阳桂莲	董事	现任	女	52	2013年05月24日	2016年05月23日	0	0	0	0
王若晨	独立董事	现任	男	54	2013年05月24日	2016年05月23日	0	0	0	0
梁栋	独立董事	现任	男	50	2013年05月24日	2016年05月23日	0	0	0	0
李骅	独立董事	现任	男	44	2014年05月06日	2016年05月23日	0	0	0	0
张志勇	监事会主席	现任	男	59	2013年05月24日	2016年05月23日	2,574	0	0	2,574
罗展雄	监事	现任	男	58	2013年05月24日	2016年05月23日	18,822	0	4,706	14,116
陈延芬	监事	现任	女	34	2013年05月24日	2016年05月23日	0	0	0	0
覃丽芳	董事会秘书	现任	女	40	2013年05月24日	2016年05月23日	0	0	0	0
莫理兵	总会计师	现任	女	43	2013年05月24日	2016年05月23日	0	0	0	0
李春啟	董事长	离任	男	49	2013年05月24日	2014年11月19日	0	0	0	0
赵光辉	董事、总经理	离任	男	44	2013年05月24日	2014年11月19日	0	0	0	0
周潇	副总经理	离任	男	52	2013年05月24日	2014年08月12日	0	0	0	0
王运生	独立董事	离任	男	47	2013年05月24日	2014年05月06日	0	0	0	0
覃宝明	监事	离任	男	43	2013年05月24日	2014年11月20日				
合计	--	--	--	--	--	--	23,970	0	4,706	19,264

二、任职情况

公司现任董事、监事、高级管理人员最近 5 年的主要工作经历

1、董事

安楚玉，男，1979 年 2 月生，硕士研究生，高级工程师、企业信息管理师。2004 年 8 月至 2005 年 1 月在中国化工集团公司资产部工作；2005 年 2 月至 2005 年 8 月在蓝星江西星火厂合成车间工作；2005 年 9 月至 2006 年 6 月任中国化工集团公司经营办副主任科员；2006 年 7 月至 2007 年 1 月任昊华宇航化工公司聚合车间副班长；2007 年 2 月至 2007 年 6 月任中国化工集团公司经营办副主任科员；2007 年 7 月至 2007

年 8 月任山东昌邑石化公司催化车间副主任 ;2007 年 9 月至 2010 年 5 月任中国化工集团公司办公室秘书 ; 2010 年 6 月至 2013 年 4 月任中国化工集团公司经营办主任科员 ;2013 年 5 月至 2013 年 10 月任中国化工集团公司经营办副主任助理 ;2013 年 11 月至 2014 年 10 月任广西河池化学工业集团公司副总经理 ;2014 年 10 月至今任广西河池化学工业集团公司总经理 2014 年 12 月至今任广西河池化工股份有限公司董事长。

覃宝明,男,1972 年 7 月生,大专学历,中共党员,助理工程师。2004 年 3 月至 2008 年 7 月任广西河池化工股份有限公司精炼厂工艺副厂长 ;2008 年 7 月至 2011 年 8 月任广西河池化工股份有限公司精炼厂厂长 ;2011 年 9 月至今任广西河池化工股份有限公司总经理助理 ;2013 年 5 月至 2014 年 11 月任广西河池化工股份有限公司监事 ;2014 年 11 月至今任广西河池化工股份有限公司总经理 ;2014 年 12 月至今任广西河池化工股份有限公司董事。

韦文甫:男,1958 年 7 月生,本科学历,中共党员,讲师。1998 年 11 月至 2006 年 3 月任广西河池化工股份有限公司董事会秘书 ;2002 年 5 月至今任广西河池化工股份有限公司董事 ;2006 年 3 月至今任广西河池化工股份有限公司副总经理。

周 潇:男,1963 年 8 月生,中共党员,工程师。2000 年 11 月至 2006 年 10 月任广西河池化工股份有限公司生产技术部副部长 ;2006 年 10 月至 2009 年 8 月任广西河池化工股份有限公司生产技术部部长 ;2009 年 4 月至 2010 年 5 月任广西河池化工股份有限公司总经理助理 ;2010 年 6 月至 2014 年 8 月任广西河池化工股份有限公司副总经理 ;2010 年 6 月至今任广西河池化工股份有限公司董事。

方卫中:男,1959 年 12 月生,本科学历,中共党员,高级工程师。2002 年 1 月至 2010 年 4 月任广西河池化工股份有限公司电气厂厂长 ;2010 年 6 月至 2012 年 4 月任广西河池化工股份有限公司总经理助理 ;2012 年 4 月至今任广西河池化工股份有限公司副总经理 ;2013 年 5 月至今任广西河池化工股份有限公司董事。

阳桂莲:女,1963 年 5 月生,本科学历,中共党员,工程师。2001 年 6 月至 2006 年 2 月任广西河池化学工业集团公司工会女工干事、女职委副主任 ;2006 年 3 月至 2009 年 4 月任广西河池化学工业集团公司工会副主席、女职委主任 ;2009 年 4 月至 2012 年 5 月任广西河池化工股份有限公司人力资源部部长 ;2012 年 5 月至今任广西河池化学工业集团公司党委副书记、纪委书记 ;2013 年 5 月至今任广西河池化工股份有限公司董事。

王若晨:男,1961 年 5 月生,中共党员,硕士研究生。1984 年参加工作,1988 年 6 月至 2002 年 7 月任矿产地质研究院工程师、经管处助理。2002 年 8 月至现在曾任桂林理工大学管理学院培训中心主任、国际教育系主任,2009 年 10 月至今任桂林理工大学 MBA 教育中心副主任、证券研究所所长。2008 年 6 月至 2014 年 12 月任广西北生药业股份公司独立董事,2008 年 7 月至今任索芙特股份公司独立董事,2011 年 7 月至今任桂林莱茵生物科技股份有限公司独立董事,2012 年 11 月至今任南宁化工股份公司独立董事,2010 年 6 月至今任广西河池化工股份有限公司独立董事。

梁 栋:男,1965 年 8 月生,中共党员,硕士学历,律师。1986 年参加工作,1998 年 10 月至 2003 年 6 月任广西云天律师事务所专职律师,2003 年 7 月至 2009 年 6 月在衡诺律师事务所做专职律师,2009 年 7 月至今任广西梁栋律师事务所主任律师,2010 年 6 月至今任广西河池化工股份有限公司独立董事。

李 骅:男,1971 年 6 月生,本科学历,注册会计师、高级会计师。1993 年 7 月至 1994 年 12 月任柳州会计师事务所审计员 ;1995 年 1 月至 1997 年 1 月任柳州会计师事务所项目经理 ;1997 年 2 月至 1997 年 12 月任香港何铁文苏汉章会计师行审计助理 ;1998 年 1 月至 1999 年 10 月任柳州会计师事务所有限公司部门经理 ;1999 年 11 月至 2004 年 12 月任广西正则会计师事务所主任会计师 ;2005 年 1 月至今任广西天华会计师事务所主任会计师 ;2008 年 8 月至 2014 年 12 月任北生药业股份有限公司独立董事 ;2010 年 8 月至今任柳州化工股份有限公司独立董事 ;2014 年 5 月至今任广西河池化工股份有限公司独立董事。

2、监事

张志勇:男,1956 年 11 月生,本科学历,中共党员,三级律师。1997 年 3 月至今任广西河池化学工业集团公司法律顾问,2006 年 3 月至 2010 年 4 月任广西河池化学工业集团公司总经理助理,2006 年至 2012

年 4 月任广西河池化学工业集团公司纪委书记；1999 年 4 月至 2010 年 6 月任广西河池化工股份有限公司监事；2010 年 6 月至今任广西河池化工股份有限公司监事会主席。

罗展雄：男，1957 年 7 月生，本科学历，中共党员，工程师。1975 年参加工作，历任广西河池氮肥厂合成车间副主任、主任，1995 年至 2006 年 3 月任广西河池化学工业集团公司副总工程师、副总经理，1999 年 11 月至 2006 年 5 月任广西河池化工股份有限公司董事，2006 年 3 月至 2010 年 6 月任广西河池化工股份有限公司副总经理；2010 年 6 月至今任广西河池化工股份有限公司总工程师；2010 年 6 月至今任广西河池化工股份有限公司监事。

陈延芬：女，1981 年 5 月出生，中共党员，本科学历，经济师、助理会计师。2002 年 12 月至今在广西河池化工股份有限公司证券部工作从事证券事务工作；2012 年 4 月至今任广西河池化工股份有限公司证券事务代表；2014 年 11 月起任广西河池化工股份有限公司职工监事。

3、高管

莫理兵：女，1972 年 9 月生，本科学历，中共党员，会计师。2003 年 1 月至 2006 年 10 月任广西河池化工股份有限公司财务部任副部长，2006 年 10 月至 2008 年 4 月任广西河池化工股份有限公司财务部部长，2008 年 4 月至 2009 年 4 月任广西河池化工股份有限公司副总会计师，2009 年 4 月至今任广西河池化工股份有限公司总会计师。

覃丽芳：女，1975 年 5 月生，本科学历，中共党员，统计师、会计师。2000 年 3 月到广西河池化工股份有限公司证券部工作，2003 年 4 月至 2011 年 3 月担任广西河池化工股份有限公司证券部副部长；2008 年 4 月至 2012 年 4 月任广西河池化工股份有限公司证券事务代表；2011 年 3 月至今任广西河池化工股份有限公司证券部部长；2011 年 4 月至今任广西河池化工股份有限公司董事会秘书。

在股东单位任职情况

适用 不适用

任职人员姓名	股东单位名称	在股东单位担任的职务	任期起始日期	任期终止日期	在股东单位是否领取报酬津贴
安楚玉	广西河池化学工业集团公司	总经理	2014 年 10 月 28 日		是
阳桂莲	广西河池化学工业集团公司	党委副书记、纪委书记	2012 年 05 月 01 日		是
张志勇	广西河池化学工业集团公司	工会主席	2011 年 12 月 19 日		是

在其他单位任职情况

适用 不适用

任职人员姓名	其他单位名称	在其他单位担任的职务	任期起始日期	任期终止日期	在其他单位是否领取报酬津贴
王若晨	桂林理工大学 MBA 教育中心	副主任	2009 年 07 月 01 日		是
王若晨	桂林理工大学证券研究所	所长	2009 年 10 月 01 日		是
王若晨	广西国际经济与贸易学会	理事	2005 年 10 月 01 日		是
王若晨	广西北生药业股份有限公司	独立董事	2011 年 06 月 27 日	2014 年 12 月 30 日	是
王若晨	桂林莱茵生物科技股份有限公司	独立董事	2014 年 07 月 28 日	2017 年 07 月 27 日	是
王若晨	索芙特股份有限公司	独立董事	2013 年 07 月 03 日	2016 年 07 月 03 日	是
王若晨	南宁化工股份有限公司	独立董事	2013 年 12 月 10 日	2016 年 12 月 10 日	是
梁 栋	广西梁栋律师事务所	主任律师	2009 年 07 月 01 日		是

李 骅	广西天华会计师事务所	主任会计师	2005 年 01 月 01 日		是
李 骅	广西北生药业股份有限公司	独立董事	2011 年 06 月 27 日	2014 年 12 月 30 日	是
李 骅	柳州化工股份有限公司	独立董事	2014 年 07 月 02 日	2017 年 07 月 01 日	是

三、董事、监事、高级管理人员报酬情况

董事、监事、高级管理人员报酬的决策程序、确定依据、实际支付情况

1、根据公司章程有关规定，公司董事、监事的报酬由董事会拟定，报股东大会批准；高级管理人员的报酬由董事会决定。

2、公司高级管理人员薪酬参考《中央企业负责人薪酬管理暂行办法》等有关规定确定，经董事会薪酬与考核委员会考核后报董事会批准实施。

3、独立董事在公司不享受工资待遇，公司根据 2013 年第二次临时股东大会决议，向每位独立董事发放年度独立董事津贴 4.5 万元（含税），独立董事出席公司有关会议以及按照《公司章程》行使职权所需费用在公司据实报销。

公司报告期内董事、监事和高级管理人员报酬情况

单位：万元

姓名	职务	性别	年龄	任职状态	从公司获得的报酬总额	从股东单位获得的报酬总额	报告期末实际所得报酬
安楚玉	董事长	男	36	现任	0	13.48	8.21
覃宝明	董事、总经理	男	43	现任	20.2	0	18.49
韦文甫	董事、副总经理	男	57	现任	23.43	0	18.03
周潇	董事	男	52	现任	23.43	0	16.09
方卫中	董事、副总经理	男	56	现任	23.43	0	18.56
阳桂莲	董事	女	52	现任	4.5	17.81	18.01
王若晨	独立董事	男	54	现任	4.5	0	3.79
梁栋	独立董事	男	50	现任	4.5	0	3.79
李骅	独立董事	男	44	现任	3	0	2.53
张志勇	监事会主席	男	59	现任	3.8	18.93	18.45
罗展雄	监事	男	58	现任	23.54	0	19.24
陈延芬	监事	女	34	现任	5.57	0	4.84
覃丽芳	董事会秘书	女	40	现任	19.09	0	15.7
莫理兵	总会计师	女	43	现任	23.43	0	18.74
李春啟	董事长	男	49	离任	4.8	22.27	19.99
赵光辉	董事、总经理	男	44	离任	26.97	0	20.69
王运生	独立董事	男	47	离任	1.5	0	1.26
周潇	副总经理	男	52	离任	0	0	0

覃宝明	监事	男	43	离任	0	0	0
合计	--	--	--	--	215.69	72.49	226.41

注：公司董事、监事和高级管理人员薪酬按照《信息披露备忘录 21 号—业绩预告及定期报告披露》规定统计，其中获得的报酬总额为税前薪酬，实际所得报酬为扣除应缴税款及其他代扣费用后的薪酬。

公司董事、监事、高级管理人员报告期内被授予的股权激励情况

适用 不适用

四、公司董事、监事、高级管理人员变动情况

姓名	担任的职务	类型	日期	原因
王运生	独立董事	离任	2014 年 05 月 06 日	个人原因
李骅	独立董事	被选举	2014 年 05 月 06 日	增补独立董事
周潇	副总经理	解聘	2014 年 08 月 12 日	工作变动
李春啟	董事长	离任	2014 年 11 月 19 日	工作变动
赵光辉	董事	离任	2014 年 11 月 19 日	工作变动
赵光辉	总经理	解聘	2014 年 11 月 19 日	工作变动
覃宝明	监事	离任	2014 年 11 月 20 日	工作变动
安楚玉	董事长	被选举	2014 年 12 月 08 日	工作变动
覃宝明	董事	被选举	2014 年 12 月 08 日	工作变动
覃宝明	总经理	聘任	2014 年 11 月 21 日	工作变动
陈延芬	监事	被选举	2014 年 11 月 20 日	增补监事

五、报告期核心技术团队或关键技术人员变动情况（非董事、监事、高级管理人员）

报告期内，公司核心技术团队或关键技术人员（非董事、监事、高级管理人员）等对公司核心竞争力有重大影响的人员未发生变动，未对公司经营产生影响。

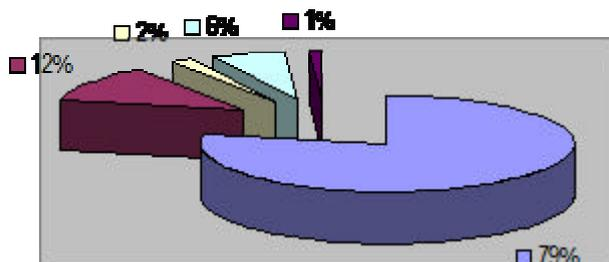
六、公司员工情况

截止 2014 年 12 月 31 日，公司在册职工共有 1155 人。

1、专业构成情况

专业类别	人数	所占比例（%）
生产人员	905	79
工程技术人员	144	12
营销人员	19	2
行政人员	73	6
财务人员	14	1

专业构成

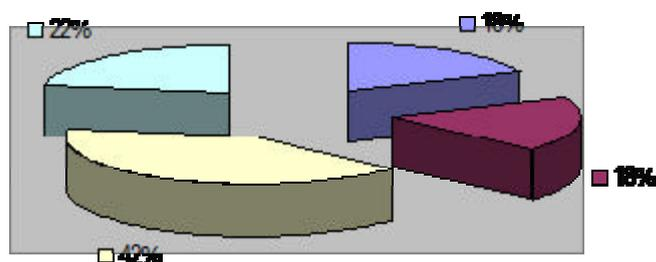


■ 生产人员 ■ 工程技术人员 □ 营销人员 □ 行政人员 ■ 财务人员

2、教育程度情况

教育类别	人数	所占比例 (%)
大学以上	213	18
中专	212	18
高中、技校	471	42
高中以下	259	22

教育程度



■ 大学以上 ■ 中专 □ 高中、技校 □ 高中以下

3、员工薪酬政策

报告期内，公司员工的年度报酬均依据公司制定的有关工资管理和等级标准的规定按月发放；公司员工按照国家、省、市相关政策，员工享受“五险一金”、带薪休假、带薪培训等待遇。员工的薪酬、福利水平根据公司的经营效益状况和地区生活水平、物价指数的变化进行适当调整。

4、员工培训计划

公司将根据发展需要，采取内部培训与外部培训相结合的方式开展员工培训，内部培训主要侧重于一线操作人员，通过内部员工和外聘人员授课的形式进行培训，提升员工的岗位技能水平；外部培训主要侧重于管理、技术等岗位人员，以提升业务能力，促进公司管理水平和研发能力的不断提升。公司培训重点是统一思想认识、提高业务水平，同时对各类员工分别重点做好以下培训：

(1) 技术工人、业务员：结合岗位进行理论、技能、安全知识培训。

(2) 专业技术人员：结合实际进行安全生产管理、专业基础理论、技术创新方面培训。

(3) 基层、中、高层管理人员：企业经营管理、安全生产管理、企业团队建设、制度建设、企业文化、沟通激励技巧等方面培训。

5、公司实行全员聘用制，离退休职工费用由社保基金统筹解决，无需公司承担。

第九节 公司治理

一、公司治理的基本状况

公司严格按照《公司法》、《证券法》、《上市公司治理准则》、《深圳证券交易所股票上市规则》等国家有关法律、法规的要求，不断完善公司法人治理结构，健全公司内部控制制度，积极开展投资者关系管理工作，以进一步提高公司治理水平，促进公司规范运作；公司股东大会、董事会、监事会均能严格按照相关规章制度规范地召开，各位董事、监事均能认真履行自己的职责，勤勉尽责，公司治理结构符合《公司法》、《公司章程》及其他法律、法规和规范性文件的规定。

报告期内，为更好的规范公司股东大会运作，切实保护股东合法权益，根据《公司法（2014 年修订）》、中国证监会《上市公司章程指引（2014 年修订）》、《上市公司股东大会规则（2014 年修订）》等法律、法规规定，公司对《公司章程》、《股东大会议事规则》进行了修订。修订后的《公司章程》、《股东大会议事规则》详见公司于 2014 年 11 月 8 日刊登在巨潮资讯网的相关公告。

截止报告期末，公司治理实际情况符合中国证监会发布的有关上市公司治理规范性文件的要求。

公司治理与《公司法》和中国证监会相关规定的要求是否存在差异

是 否

公司治理与《公司法》和中国证监会相关规定的要求不存在差异。

公司治理专项活动开展情况以及内幕信息知情人登记管理制度的制定、实施情况

公司已按照证券监管机构的相关规定制定了《内幕信息知情人登记管理制度》、《公司外部信息使用人管理制度》，并严格按照制度控制内幕信息知情人员范围，及时登记知悉公司内幕信息的人员名单及其个人信息，未发生内幕交易，维护了公司信息披露的公开、公平、公正原则，保护了广大投资者的合法权益。

报告期内，公司向董事、监事、高管及相关部门人员发放了《内幕交易警示教育展》宣传手册，并组织大家进行了学习，通过宣传学习使相关人员进一步认识到内幕交易的危害性，充分认识到打击内幕交易行为的重要意义，进一步强化了公司内部人员防止内幕交易、规范内幕信息管理的意识，努力形成防控内幕交易的良好氛围。

二、报告期内召开的年度股东大会和临时股东大会的有关情况

1、本报告期年度股东大会情况

会议届次	召开日期	会议议案名称	决议情况	披露日期	披露索引
2013 年年度股东大会	2014 年 05 月 06 日	(1) 审议公司董事会 2013 年度工作报告；(2) 审议公司监事会 2013 年度工作报告；(3) 审议公司 2013 年度财务决算报告；(4) 审议公司 2013 年年度报告正文及摘要；(5) 审议公司 2013 年度利润分配方案；(6) 审议关于 2014 年度日常关联交易预测的议案；(7) 审议关于计提资产减值准备及资产核销的议案；(8) 审议关于聘请审计中介机构的议案；(9) 审议关于公司 2014 年贷款额度及授权办理有	表决通过了议案 1-7、9-11；表决否决了议案 8。	2014 年 05 月 07 日	《2013 年年度股东大会决议公告》(公告编号：2014-022)，会议决议内容刊登于 2014 年 5 月 7 日的《中国证券报》、《证券时报》及巨潮资讯网

		关贷款事宜的议案 ;(10) 审议关于增补独立董事的议案 ;(11) 审议关于修改公司章程的议案。			(www.cninfo.com.cn) 上
--	--	---	--	--	-------------------------

2、本报告期临时股东大会情况

会议届次	召开日期	会议议案名称	决议情况	披露日期	披露索引
2014 年第一次临时股东大会	2014 年 07 月 31 日	(1) 审议关于在限售期满后出售国海证券股票的议案	全部表决通过	2014 年 08 月 01 日	《2014 年第一次临时股东大会决议公告》(公告编号:2014-031), 会议决议内容刊登于 2014 年 8 月 1 日的《中国证券报》、《证券时报》及巨潮资讯网 (www.cninfo.com.cn) 上
2014 年第二次临时股东大会	2014 年 11 月 07 日	(1) 审议关于增加日常关联交易预计金额的议案 ; (2) 审议关于修改公司章程的议案 ;(3) 审议关于修订股东大会议事规则的议案 ;(4) 审议关于聘请审计中介机构的议案。	全部表决通过	2014 年 11 月 08 日	《2014 年第二次临时股东大会决议公告》(公告编号:2014-061), 会议决议内容刊登于 2014 年 11 月 8 日的《中国证券报》《证券时报》及巨潮资讯网 (www.cninfo.com.cn) 上
2014 年第三次临时股东大会	2014 年 12 月 08 日	(1) 审议关于公司董事会增补董事的议案。	全部表决通过	2014 年 12 月 09 日	《2014 年第三次临时股东大会决议公告》(公告编号:2014-067), 会议决议内容刊登于 2014 年 12 月 9 日的《中国证券报》《证券时报》及巨潮资讯网 (www.cninfo.com.cn) 上

3、表决权恢复的优先股股东请求召开临时股东大会

适用 不适用

三、报告期内独立董事履行职责的情况

1、独立董事出席董事会及股东大会的情况

独立董事出席董事会情况						
独立董事姓名	本报告期应参加董事会次数	现场出席次数	以通讯方式参加次数	委托出席次数	缺席次数	是否连续两次未亲自参加会议
王若晨	9	9	0	0	0	否
梁栋	9	9	0	0	0	否
李骅	6	6	0	0	0	否

独立董事列席股东大会次数	4
--------------	---

连续两次未亲自出席董事会的说明

2、独立董事对公司有关事项提出异议的情况

独立董事对公司有关事项是否提出异议

是 否

报告期内独立董事对公司有关事项未提出异议。

3、独立董事履行职责的其他说明

独立董事对公司有关建议是否被采纳

是 否

独立董事对公司有关建议被采纳或未被采纳的说明

报告期内，公司独立董事勤勉尽责，充分行使独立董事的权利，忠实履行独立董事的义务，按时参加董事会及专门委员会等各项会议，积极加强与董事会其他成员、监事会、高级管理人员以及股东的联系和沟通，注意听取公司相关部门的工作情况汇报，关注公司运作，独立履行职责，对公司的战略规划、日常经营决策、制度完善等方面提出了很多宝贵的专业性建议，对报告期内公司发生的关联交易、高管任免等重要事项均发表了独立意见，对公司财务及生产经营活动进行了有效监督，维护公司和全体股东的合法权益发挥了应有的作用。

四、董事会下设专门委员会在报告期内履行职责情况

报告期内，公司董事会各专门委员会按照各自工作细则的规定，以认真负责、勤勉诚信的态度忠实履行各自职责，为完善公司治理结构、促进公司发展起到了积极的作用。

董事会审计委员会根据《董事会审计委员会工作细则》在公司编制定期报告时认真进行审核，特别在编制年度报告过程中与年审会计师进行充分沟通，督促年审会计师按时完成年审工作并将相关材料提交董事会进行讨论；同时，审计委员会在报告期内对公司聘任审计机构、重大关联交易过程中实施了有效监督。

董事会提名委员会根据《董事会提名委员会实施细则》及相关法规要求，扎实、深入、细致的开展相关工作，在公司增补董事、聘任高级管理人员过程中，认真审查提名候选人资格，严格履行决策程序。

董事会薪酬委员会根据《董事会薪酬与考核委员会实施细则》及相关要求，对公司董事、高级管理人员本年度薪酬和考核方案进行审核，认为公司董事、高级管理人员本年度薪酬符合公司的经营业绩和绩效考核制度的规定。

五、监事会工作情况

监事会在报告期内的监督活动中发现公司是否存在风险

是 否

监事会对报告期内的监督事项无异议。

六、公司相对于控股股东在业务、人员、资产、机构、财务等方面的独立完整情况

公司与控股股东在业务、人员、资产、机构、财务等方面完全分开，具有独立完整的业务及自主经营能力。

人员方面：公司在劳动人事及工资管理方面建立了完整独立的管理系统。公司高级管理人员均在本公司工作并领取报酬，未在控股股东及其他关联企业兼任除董事以外的任何职务。

资产方面：本公司拥有独立的生产、采购和销售系统，与控股股东产权关系清晰，不存在控股股东占用、支配或干预本公司资产的情况。

财务方面：公司设有独立的财务部门，配备专职财务人员，并建立了独立的财务核算体系，制定了规范的财务会计制度和对子公司的财务管理制度。公司独立在银行开户，独立进行税务登记，独立依法纳税。控股股东未干预本公司的财务、会计活动。

机构方面：本公司设立了完全独立于控股股东的组织机构，建立健全了公司的决策体系，控股股东的职能部门与公司职能部门各自独立运作，不存在上下级关系。公司控股股东均依照法定程序参与公司决策，未影响本公司经营管理的独立性。

业务方面：本公司在业务方面独立于控股股东，自主开展业务经营活动，拥有独立的采购、生产、销售系统，主要原材料和产品的采购、生产、销售均通过自身的采购、生产、销售系统完成。目前，与控股股东没有同业竞争。

七、同业竞争情况

适用 不适用

本公司是以剥离控股股东河化集团部分优质资产的方式上市，公司改制上市后，由于地处市郊，受交通、市场环境等条件限制，公司与河化集团及其附属企业之间使用同一水电管道、线路以及其他公用服务设施，不可避免的发生关联交易，但不存在同业竞争的情形。为规范公司关联交易的管理，每年的关联交易公司均严格按照相关法规履行决策程序，进行了信息披露业务，同时制定了《公司关联交易管理制度》，对关联方、关联关系、关联交易价格、关联交易的批准权限、关联交易的回避与决策程序、关联交易的信息披露、法律责任和各相关部门的职责做出明确的规定，规范了该等关联交易行为，确保关联交易价格的公允性。

2005 年公司控股股东河化集团实施资产重组，由中国化工集团公司下属全资子公司以无偿划转方式收购了河化集团整体资产，在资产划转后，根据尿素产品的区域性限制，实际控制人及其子企业与本公司之间不存在同业竞争的情况。近年来，随着物流行业的快速发展，尿素产品销售区域性限制情况逐步减少，出现了关联企业少量的尿素产品在广西南宁地区销售，由于双方销售产品的领域不同，目前未形成实质性的同业竞争，故不存在激烈的业务竞争和利益冲突。公司就此情况已提请实际控制人重点关注，并进行内部梳理，在条件成熟的情况下尽快解决。

八、高级管理人员的考评及激励情况

1、考评机制：公司中层管理人员全部实行竞聘上岗制度，高管人员按公司章程规定的任职条件经提名后由董事会聘任。董事、监事的绩效评价由薪酬与考核委员会进行考核与测评，并决定其报酬情况。

2、激励机制：公司实行年薪制，由董事会薪酬与考核委员会依据年度经营业绩对高级管理人员给予考评和激励。公司高级管理人员的考评和激励机制的建立，提高了高管人员的工作效率和创造性，对公司的发展和业绩的增长起到了较好的促进作用。

第十节 内部控制

一、内部控制建设情况

公司按照财政部、证监会等五部委颁布的《企业内部控制基本规范》和《企业内部控制配套指引》的有关规定，积极开展内部控制体系建设工作。公司根据外部环境变化及内部管理要求，全面梳理业务、管理流程，明确流程节点的岗位责任和工作内容，制定了涵盖组织架构、战略管理、人力资源等多个管理模块的控制措施，形成了较完整的内部控制制度体系，提高了公司经营管理水平和风险防范能力。报告期内，为进一步加强公司内部控制建设，提升风险管理水平，完善公司治理结构，借鉴国际较为成熟的内部控制和风险管理框架，立足公司实际情况，颁布实施了公司《内部控制管理手册》及《内部控制制度汇编》，为公司各项业务活动提供具体操作指引，为公司内部控制体系的建设、运行、维护、评价提供指引依据，将建立健全内控的要求全面融入公司管理文化，以内控助生产、促发展，强管理、带提升，保障了公司持续、稳定、健康发展。

二、董事会关于内部控制责任的声明

公司董事会全体成员保证本报告内容、准确和完整，不存在任何虚假记载、误导性陈述或重大遗漏。建立健全并有效实施内部控制是公司董事会的责任；监事会对董事会建立与实施内部控制进行监督；经营层负责组织领导公司内部控制的日常运行。公司内部控制的目的是合理保证公司经营管理合法合规、维护资产安全、保证财务报告及其相关信息真实完整、提高公司经营效率和效果、促进公司实现发展战略。由于内部控制存在固有局限性，故仅能对实现上述目标提供合理保证。而且，内部控制的有效性亦可能随公司内、外部环境及经营情况的改变而改变。公司内部控制设有检查监督机制，内控缺陷一经识别，公司将立即采取整改措施。

三、建立财务报告内部控制的依据

本公司开展内部控制评价的依据主要包括财政部等五部委联合颁发的《企业内部控制基本规范》、《企业内部控制应用指引》、《企业内部控制评价指引》，以及深圳证券交易所发布的《深圳证券交易所上市公司内部控制指引》，结合公司实际，坚持以风险导向为原则，对截至 2014 年 12 月 31 日公司内部控制设计与运行的有效性进行客观评价。

四、内部控制评价报告

内部控制评价报告中报告期内发现的内部控制重大缺陷的具体情况	
报告期内未发现内部控制重大缺陷。	
内部控制评价报告全文披露日期	2015 年 04 月 11 日
内部控制评价报告全文披露索引	《中国证券报》、《证券时报》和巨潮资讯网（ http://www.cninfo.com.cn ）

五、内部控制审计报告或鉴证报告

内部控制审计报告

内部控制审计报告中的审议意见段	
河池化工于 2014 年 12 月 31 日按照《企业内部控制基本规范》和相关规定在所有重大方面保持了有效的财务报告内部控制。	
内部控制审计报告全文披露日期	2015 年 04 月 11 日
内部控制审计报告全文披露索引	《中国证券报》、《证券时报》和巨潮资讯网 (http://www.cninfo.com.cn)

会计师事务所是否出具非标准意见的内部控制审计报告

是 否

会计师事务所出具的内部控制审计报告与董事会的自我评价报告意见是否一致

是 否

六、年度报告重大差错责任追究制度的建立与执行情况

报告期内，公司严格执行《年报信息披露重大差错责任追究制度》，年度报告中未出现重大会计差错、重大遗漏、不符合会计法、企业会计准则的情况，未发现财务报告内部控制存在重大缺陷的情形。

第十一节 财务报告

一、审计报告

审计意见类型	标准无保留审计意见
审计报告签署日期	2015 年 04 月 09 日
审计机构名称	立信会计师事务所（特殊普通合伙）
审计报告文号	信会师报字[2015]第 111724 号
注册会计师姓名	林盛、李新刚

审计报告正文

广西河池化工股份有限公司全体股东：

我们审计了后附的广西河池化工股份有限公司（以下简称“河池化工”）财务报表，包括2014年12月31日的资产负债表、2014年度的利润表、现金流量表、所有者权益变动表以及财务报表附注。

一、管理层对财务报表的责任

编制和公允列报财务报表是河池化工管理层的责任。这种责任包括：（1）按照企业会计准则的规定编制财务报表，并使其实现公允反映；（2）设计、执行和维护必要的内部控制，以使财务报表不存在由于舞弊或错误导致的重大错报。

二、注册会计师的责任

我们的责任是在执行审计工作的基础上对财务报表发表审计意见。我们按照中国注册会计师审计准则的规定执行了审计工作。中国注册会计师审计准则要求我们遵守中国注册会计师职业道德守则，计划和执行审计工作以对财务报表是否不存在重大错报获取合理保证。

审计工作涉及实施审计程序，以获取有关财务报表金额和披露的审计证据。选择的审计程序取决于注册会计师的判断，包括对由于舞弊或错误导致的财务报表重大错报风险的评估。在进行风险评估时，注册会计师考虑与财务报表编制和公允列报相关的内部控制，以设计恰当的审计程序，审计工作还包括评价管理层选用会计政策的恰当性和作出会计估计的合理性，以及评价财务报表的总体列报。

我们相信，我们获取的审计证据是充分、适当的，为发表审计意见提供了基础。

三、审计意见

我们认为，河池化工财务报表在所有重大方面按照企业会计准则的规定编制，公允反映了河池化工2014年12月31日的财务状况以及2014年度的经营成果和现金流量。

二、财务报表

财务附注中报表的单位为：人民币元

1、资产负债表

编制单位：广西河池化工股份有限公司

2014 年 12 月 31 日

单位：元

项目	期末余额	期初余额
流动资产：		
货币资金	441,928,156.29	530,294,963.49
结算备付金		
拆出资金		
以公允价值计量且其变动计入当期损益的金融资产	1,180,668.30	715,164.70
衍生金融资产		
应收票据	732,180.00	950,000.00
应收账款	129,026,811.25	57,795,761.95
预付款项	108,495,657.69	108,815,644.52
应收保费		
应收分保账款		
应收分保合同准备金		
应收利息		
应收股利		
其他应收款	12,698,268.49	13,982,883.21
买入返售金融资产		
存货	159,775,604.98	199,566,160.86
划分为持有待售的资产		
一年内到期的非流动资产		
其他流动资产	2,838,349.59	1,442,813.90
流动资产合计	856,675,696.59	913,563,392.63
非流动资产：		
发放贷款及垫款		
可供出售金融资产	120,923,550.00	640,704,486.00
持有至到期投资		
长期应收款		
长期股权投资		
投资性房地产		
固定资产	603,874,873.78	626,515,942.58
在建工程	2,983,862.47	7,403,407.89
工程物资		
固定资产清理		
生产性生物资产		
油气资产		
无形资产		132,917.03
开发支出		
商誉		
长期待摊费用	364,931.54	
递延所得税资产		
其他非流动资产	8,778,406.78	
非流动资产合计	736,925,624.57	1,274,756,753.50
资产总计	1,593,601,321.16	2,188,320,146.13
流动负债：		
短期借款	323,600,000.00	375,550,000.00
向中央银行借款		
吸收存款及同业存放		
拆入资金		

以公允价值计量且其变动计入当期损益的金融负债		
衍生金融负债		
应付票据	625,400,000.00	678,350,000.00
应付账款	162,219,435.45	138,962,596.59
预收款项	28,859,374.08	71,362,500.13
卖出回购金融资产款		
应付手续费及佣金		
应付职工薪酬	4,222,914.61	5,778,119.71
应交税费	196,395.73	13,480,954.14
应付利息	1,237,295.62	1,209,900.67
应付股利	60,662.40	60,662.40
其他应付款	122,866,205.27	121,237,128.50
应付分保账款		
保险合同准备金		
代理买卖证券款		
代理承销证券款		
划分为持有待售的负债		
一年内到期的非流动负债	18,906,435.03	47,685,122.91
其他流动负债	617,000.00	4,319,000.00
流动负债合计	1,288,185,718.19	1,457,995,985.05
非流动负债：		
长期借款		
应付债券		
其中：优先股		
永续债		
长期应付款	35,845,764.15	55,403,165.57
长期应付职工薪酬		
专项应付款		
预计负债		
递延收益	3,085,000.00	
递延所得税负债	26,859,287.82	133,384,328.63
其他非流动负债		
非流动负债合计	65,790,051.97	188,787,494.20
负债合计	1,353,975,770.16	1,646,783,479.25
所有者权益：		
股本	294,059,437.00	294,059,437.00
其他权益工具		
其中：优先股		
永续债		
资本公积	44,568,230.39	44,568,230.39
减：库存股		
其他综合收益	80,577,863.45	400,152,985.89
专项储备	1,131,468.06	1,301,754.80
盈余公积	35,087,755.07	35,087,755.07
一般风险准备		
未分配利润	-215,799,202.97	-233,633,496.27
归属于母公司所有者权益合计	239,625,551.00	541,536,666.88
少数股东权益		
所有者权益合计	239,625,551.00	541,536,666.88
负债和所有者权益总计	1,593,601,321.16	2,188,320,146.13

法定代表人：安楚玉

主管会计工作负责人：莫理兵

会计机构负责人：卢勇帐

2、利润表

单位：元

项目	本期发生额	上期发生额
一、营业总收入	555,288,426.40	792,106,191.84
其中：营业收入	555,288,426.40	792,106,191.84
利息收入		
已赚保费		
手续费及佣金收入		
二、营业总成本	909,931,648.84	1,008,814,156.83
其中：营业成本	755,723,063.16	874,913,169.90
利息支出		
手续费及佣金支出		
退保金		
赔付支出净额		
提取保险合同准备金净额		
保单红利支出		
分保费用		
营业税金及附加	597,847.30	1,855,597.30
销售费用	5,865,770.29	7,055,615.62
管理费用	25,019,351.57	21,906,025.14
财务费用	66,967,523.61	69,785,729.34
资产减值损失	55,758,092.91	33,298,019.53
加：公允价值变动收益（损失以“-”号填列）	465,503.60	-58,685.28
投资收益（损失以“-”号填列）	375,794,838.44	240,502,267.84
其中：对联营企业和合营企业的投资收益		
汇兑收益（损失以“-”号填列）		
三、营业利润（亏损以“-”号填列）	21,617,119.60	23,735,617.57
加：营业外收入	3,098,775.92	7,495,205.83
其中：非流动资产处置利得		
减：营业外支出	6,881,602.22	1,274,575.35
其中：非流动资产处置损失	6,878,602.22	957,677.88
四、利润总额（亏损总额以“-”号填列）	17,834,293.30	29,956,248.05
减：所得税费用		
五、净利润（净亏损以“-”号填列）	17,834,293.30	29,956,248.05
归属于母公司所有者的净利润	17,834,293.30	29,956,248.05
少数股东损益		
六、其他综合收益的税后净额	-319,575,122.44	-169,381,926.62
归属母公司所有者的其他综合收益的税后净额	-319,575,122.44	-169,381,926.62
（一）以后不能重分类进损益的其他综合收益		
1.重新计量设定受益计划净负债或净资产的变动		
2.权益法下在被投资单位不能重分类进损益的其他综合收益中享有的份额		
（二）以后将重分类进损益的其他综合收益	-319,575,122.44	-169,381,926.62
1.权益法下在被投资单位以后将重分类进损益的其他综合收益中享有的份额		
2.可供出售金融资产公允价值变动损益	-319,575,122.44	-169,381,926.62
3.持有至到期投资重分类为可供出售金融资产损益		
4.现金流量套期损益的有效部分		

5.外币财务报表折算差额		
6.其他		
归属于少数股东的其他综合收益的税后净额		
七、综合收益总额	-301,740,829.14	-139,425,678.57
归属于母公司所有者的综合收益总额	-301,740,829.14	-139,425,678.57
归属于少数股东的综合收益总额		
八、每股收益：		
（一）基本每股收益	0.061	0.102
（二）稀释每股收益	0.061	0.102

本期发生同一控制下企业合并的，被合并方在合并前实现的净利润为：0.00 元，上期被合并方实现的净利润为：0.00 元。

法定代表人：安楚玉

主管会计工作负责人：莫理兵

会计机构负责人：卢勇帐

3、现金流量表

单位：元

项目	本期发生额	上期金额发生额
一、经营活动产生的现金流量：		
销售商品、提供劳务收到的现金	454,609,015.20	724,733,934.34
客户存款和同业存放款项净增加额		
向中央银行借款净增加额		
向其他金融机构拆入资金净增加额		
收到原保险合同保费取得的现金		
收到再保险业务现金净额		
保户储金及投资款净增加额		
处置以公允价值计量且其变动计入当期损益的金融资产净增加额		
收取利息、手续费及佣金的现金		
拆入资金净增加额		
回购业务资金净增加额		
收到的税费返还		
收到其他与经营活动有关的现金	12,157,592.84	15,715,706.06
经营活动现金流入小计	466,766,608.04	740,449,640.40
购买商品、接受劳务支付的现金	581,195,035.25	660,675,834.33
客户贷款及垫款净增加额		
存放中央银行和同业款项净增加额		
支付原保险合同赔付款项的现金		
支付利息、手续费及佣金的现金		
支付保单红利的现金		
支付给职工以及为职工支付的现金	51,682,978.17	48,579,423.80
支付的各项税费	35,555,628.25	6,158,402.57
支付其他与经营活动有关的现金	13,966,009.38	16,110,160.89
经营活动现金流出小计	682,399,651.05	731,523,821.59
经营活动产生的现金流量净额	-215,633,043.01	8,925,818.81
二、投资活动产生的现金流量：		
收回投资收到的现金	485,350,475.46	264,871,356.65
取得投资收益收到的现金	3,359,982.18	2,000,135.19
处置固定资产、无形资产和其他长期资产收回的现金净额	264,709.91	2,201,829.27
处置子公司及其他营业单位收到的现金净额		

收到其他与投资活动有关的现金		
投资活动现金流入小计	488,975,167.55	269,073,321.11
购建固定资产、无形资产和其他长期资产支付的现金	42,894,572.29	128,811,151.40
投资支付的现金		81,146,090.56
质押贷款净增加额		
取得子公司及其他营业单位支付的现金净额		
支付其他与投资活动有关的现金		
投资活动现金流出小计	42,894,572.29	209,957,241.96
投资活动产生的现金流量净额	446,080,595.26	59,116,079.15
三、筹资活动产生的现金流量：		
吸收投资收到的现金		
其中：子公司吸收少数股东投资收到的现金		
取得借款收到的现金	493,600,000.00	934,961,600.25
发行债券收到的现金		
收到其他与筹资活动有关的现金	40,715,000.00	
筹资活动现金流入小计	534,315,000.00	934,961,600.25
偿还债务支付的现金	685,350,000.00	463,350,000.00
分配股利、利润或偿付利息支付的现金	71,666,976.72	69,474,638.78
其中：子公司支付给少数股东的股利、利润		
支付其他与筹资活动有关的现金	65,397,382.73	423,053,553.75
筹资活动现金流出小计	822,414,359.45	955,878,192.53
筹资活动产生的现金流量净额	-288,099,359.45	-20,916,592.28
四、汇率变动对现金及现金等价物的影响		
五、现金及现金等价物净增加额	-57,651,807.20	47,125,305.68
加：期初现金及现金等价物余额	179,429,963.49	132,304,657.81
六、期末现金及现金等价物余额	121,778,156.29	179,429,963.49

4、所有者权益变动表

本期金额

单位：元

项目	本期											少数 股东 权益	所有者 权益 合计
	归属于母公司所有者权益												
	股本	其他权益工具 优先 股	永续 债	其他	资本公积	减： 库存 股	其他综合收益	专项储备	盈余公积	一般 风险 准备	未分配利润		
一、上年期末余额	294,059,437.00				44,568,230.39		400,152,985.89	1,301,754.80	35,087,755.07		-233,633,496.27		541,536,666.88
加：会计政策变更													
前期差错更正													
同一控制下企业合并													
其他													
二、本年期初余额	294,059,437.00				44,568,230.39		400,152,985.89	1,301,754.80	35,087,755.07		-233,633,496.27		541,536,666.88
三、本期增减变动金额							-319,575,122.44	-170,286.74			17,834,293.30		-301,911,115.88
（一）综合收益总额							-319,575,122.44				17,834,293.30		-301,740,829.14
（二）所有者投入和减少资本													
1．股东投入的普通股													
2．其他权益工具持有者投入资本													
3．股份支付计入所有者权益的金额													
4．其他													
（三）利润分配													
1．提取盈余公积													
2．提取一般风险准备													
3．对所有者（或股东）的分配													
4．其他													
（四）所有者权益内部结转													
1．资本公积转增资本													
2．盈余公积转增资本													
3．盈余公积弥补亏损													
4．其他													
（五）专项储备								-170,286.74					-170,286.74
1．本期提取								4,481,634.57					4,481,634.57
2．本期使用								4,651,921.31					4,651,921.31
（六）其他													
四、本期期末余额	294,059,437.00				44,568,230.39		80,577,863.45	1,131,468.06	35,087,755.07		-215,799,202.97		239,625,551.00

上期金额

单位：元

项目	上期												
	归属于母公司所有者权益										少数 股东 权益	所有者权益合计	
	股本	其他权益工具 优先 股	永续 债	其他	资本公积	减： 库存 股	其他综合收益	专项储备	盈余公积	一般 风险 准备			未分配利润
一、上年期末余额	294,059,437.00				44,568,230.39		569,534,912.51	4,574,282.44	35,087,755.07		-263,589,744.32		684,234,873.09
加：会计政策变更													
前期差错更正													
同一控制下企业合并													
其他													
二、本年期初余额	294,059,437.00				44,568,230.39		569,534,912.51	4,574,282.44	35,087,755.07		-263,589,744.32		684,234,873.09
三、本期增减变动金额							-169,381,926.62	-3,272,527.64			29,956,248.05		-142,698,206.21
(一) 综合收益总额							-169,381,926.62				29,956,248.05		-139,425,678.57
(二) 所有者投入和减少资本													
1. 股东投入的普通股													
2. 其他权益工具持有者投入资本													
3. 股份支付计入所有者权益的金额													
4. 其他													
(三) 利润分配													
1. 提取盈余公积													
2. 提取一般风险准备													
3. 对所有者（或股东）的分配													
4. 其他													
(四) 所有者权益内部结转													
1. 资本公积转增资本													
2. 盈余公积转增资本													
3. 盈余公积弥补亏损													
4. 其他													
(五) 专项储备								-3,272,527.64					-3,272,527.64
1. 本期提取								5,671,540.11					5,671,540.11
2. 本期使用								8,944,067.75					8,944,067.75
(六) 其他													
四、本期期末余额	294,059,437.00				44,568,230.39		400,152,985.89	1,301,754.80	35,087,755.07		-233,633,496.27		541,536,666.88

三、公司基本情况

广西河池化工股份有限公司（股票代码 000953，以下简称“本公司”或“公司”）成立于一九九三年七月三日，系经广西体改委桂体改股（1993）32 号文批准，由广西河池化学工业集团公司作为独家发起人，将广西河池氮肥厂整体改组，以定向募集方式募集社会法人股和内部职工股设立的股份公司。经广西壮族自治区河池市工商行政管理局注册登记，公司取得注册号为 451200000002988 号的企业法人营业执照。

经中国证券监督管理委员会批准，本公司于 1999 年 9 月 3 日向社会公开发行 4,500 万股人民币普通股股票，向基金配售 500 万股。其中：社会公众股于 1999 年 12 月 2 日上市交易，向基金配售部分于 2000 年 2 月 14 日上市流通。1999 年 9 月 22 日经广西壮族自治区工商行政管理局批准，本公司已办理了相应的变更手续。2000 年 4 月 26 日，经 1999 年度股东大会审议通过，以资本公积转增股本方式向全体股东每 10 股转增 2 股，并由广西公信会计师事务所有限公司于 2000 年 4 月 29 日出具桂公信验字[2000]048 号验资报告验证，并办理了相应的变更手续。

2002 年 5 月 16 日，经 2001 年度股东大会审议通过，向全体股东实施每 10 股送 1 股的分配方案，本公司总股本已变更为 196,039,625 股。

2003 年 5 月 26 日，经 2002 年度股东大会审议通过，向全体股东每 10 股派发现金 0.60 元（含税），同时以资本公积转增股本每 10 股转增 5 股。本次增股后，本公司总股本已变更为 294,059,437 股。该变更事项已由上海东华会计师事务所有限公司于 2003 年 6 月 30 日出具东华桂验字[2003]032 号验资报告验证，并办理了相应的变更手续。

截止 2014 年 12 月 31 日，本公司累计发行股本总数 294,059,437 股，其中，无限售条件流通股份 294,041,461 股，有限售条件股份 17,976 股，公司注册资本为 294,059,437.00 元，公司法定代表人：安楚玉；公司组织形式为股份有限公司；公司注册地：广西河池市六甲镇。经营范围为：尿素、复合肥、液体二氧化碳、甲酸、硫酸铵、元明粉、草酸、硫磺、合成氨、工业甲醇、液化甲烷的生产销售（涉及危险化学品的应取得生产许可证后方可生产）；经营进料加工和“三来一补”业务；涂装工程，建构建筑物防腐蚀，金属镀层；道路普通货物运输；食品用塑料包装生产（仅限租赁广西河池金塑有限责任公司生产经营项目）煤炭购销。本公司的实际控制人为：中国化工集团公司。

本财务报表业经公司董事会于 2015 年 4 月 9 日批准报出。

公司报告期无合并报表范围发生变化的情况。

四、财务报表的编制基础

1、编制基础

公司以持续经营为基础，根据实际发生的交易和事项，按照财政部颁布的《企业会计准则——基本准则》和各项具体会计准则、企业会计准则应用指南、企业会计准则解释及其他相关规定（以下合称“企业会计准则”），以及中国证券监督管理委员会《公开发行证券的公司信息披露编报规则第 15 号——财务报告的一般规定》的披露规定编制财务报表。

2、持续经营

公司自报告期末起 12 个月内不存在对持续经营能力产生重大怀疑的因素。

五、重要会计政策及会计估计

具体会计政策和会计估计提示：

以下披露内容已涵盖了本公司根据实际生产经营特点制定的具体会计政策和会计估计。

1、遵循企业会计准则的声明

公司所编制的财务报表符合企业会计准则的要求，真实、完整地反映了报告期公司的财务状况、经营成果、现金流量等有关信息。

2、会计期间

自公历 1 月 1 日至 12 月 31 日止为一个会计年度。

3、营业周期

本公司营业周期为 12 个月。

4、记账本位币

本公司采用人民币为记账本位币。

5、合营安排分类及共同经营会计处理方法

合营安排分为共同经营和合营企业。

当本公司是合营安排的合营方，享有该安排相关资产且承担该安排相关负债时，为共同经营。

本公司确认与共同经营中利益份额相关的下列项目，并按照相关企业会计准则的规定进行会计处理：

- (1) 确认本公司单独所持有的资产，以及按本公司份额确认共同持有的资产；
- (2) 确认本公司单独所承担的负债，以及按本公司份额确认共同承担的负债；
- (3) 确认出售本公司享有的共同经营产出份额所产生的收入；
- (4) 按本公司份额确认共同经营因出售产出所产生的收入；
- (5) 确认单独所发生的费用，以及按本公司份额确认共同经营发生的费用。

6、现金及现金等价物的确定标准

在编制现金流量表时，将本公司库存现金以及可以随时用于支付的存款确认为现金。将同时具备期限短（从购买日起三个月内到期）、流动性强、易于转换为已知现金、价值变动风险很小四个条件的投资，确定为现金等价物。

7、外币业务和外币报表折算

(1) 外币业务

外币业务采用交易发生日的即期汇率作为折算汇率将外币金额折合成人民币记账。

资产负债表日外币货币性项目余额按资产负债表日即期汇率折算，由此产生的汇兑差额，除属于与购

建符合资本化条件的资产相关的外币专门借款产生的汇兑差额按照借款费用资本化的原则处理外，均计入当期损益。

(2) 外币财务报表的折算

资产负债表中的资产和负债项目，采用资产负债表日的即期汇率折算；所有者权益项目除“未分配利润”项目外，其他项目采用发生时的即期汇率折算。利润表中的收入和费用项目，采用交易发生日的即期汇率折算。

处置境外经营时，将与该境外经营相关的外币财务报表折算差额，自所有者权益项目转入处置当期损益。

8、金融工具

金融工具包括金融资产、金融负债和权益工具。

(1) 金融工具的分类

金融资产和金融负债于初始确认时分类为：以公允价值计量且其变动计入当期损益的金融资产或金融负债，包括交易性金融资产或金融负债和直接指定为以公允价值计量且其变动计入当期损益的金融资产或金融负债；持有至到期投资；应收款项；可供出售金融资产；其他金融负债等。

(2) 金融工具的确认依据和计量方法

以公允价值计量且其变动计入当期损益的金融资产（金融负债）

取得时以公允价值（扣除已宣告但尚未发放的现金股利或已到付息期但尚未领取的债券利息）作为初始确认金额，相关的交易费用计入当期损益。

持有期间将取得的利息或现金股利确认为投资收益，期末将公允价值变动计入当期损益。

处置时，其公允价值与初始入账金额之间的差额确认为投资收益，同时调整公允价值变动损益。

持有至到期投资

取得时按公允价值（扣除已到付息期但尚未领取的债券利息）和相关交易费用之和作为初始确认金额。

持有期间按照摊余成本和实际利率计算确认利息收入，计入投资收益。实际利率在取得时确定，在该预期存续期间或适用的更短期间内保持不变。

处置时，将所取得价款与该投资账面价值之间的差额计入投资收益。

应收款项

公司对外销售商品或提供劳务形成的应收债权，以及公司持有的其他企业的不包括在活跃市场上有报价的债务工具的债权，包括应收账款、其他应收款等，以向购货方应收的合同或协议价款作为初始确认金额；具有融资性质的，按其现值进行初始确认。

收回或处置时，将取得的价款与该应收款项账面价值之间的差额计入当期损益。

可供出售金融资产

取得时按公允价值（扣除已宣告但尚未发放的现金股利或已到付息期但尚未领取的债券利息）和相关交易费用之和作为初始确认金额。

持有期间将取得的利息或现金股利确认为投资收益。期末以公允价值计量且将公允价值变动计入其他综合收益。但是，在活跃市场中没有报价且其公允价值不能可靠计量的权益工具投资，以及与该权益工具挂钩并须通过交付该权益工具结算的衍生金融资产，按照成本计量。

处置时，将取得的价款与该金融资产账面价值之间的差额，计入投资损益；同时，将原直接计入其他综合收益的公允价值变动累计额对应处置部分的金额转出，计入当期损益。

其他金融负债

按其公允价值和相关交易费用之和作为初始确认金额。采用摊余成本进行后续计量。

（3）金融资产转移的确认依据和计量方法

公司发生金融资产转移时，如已将金融资产所有权上几乎所有的风险和报酬转移给转入方，则终止确认该金融资产；如保留了金融资产所有权上几乎所有的风险和报酬的，则不终止确认该金融资产。

在判断金融资产转移是否满足上述金融资产终止确认条件时，采用实质重于形式的原则。公司将金融资产转移区分为金融资产整体转移和部分转移。金融资产整体转移满足终止确认条件的，将下列两项金额的差额计入当期损益：

所转移金融资产的账面价值；

因转移而收到的对价，与原直接计入所有者权益的公允价值变动累计额（涉及转移的金融资产为可供出售金融资产的情形）之和。

金融资产部分转移满足终止确认条件的，将所转移金融资产整体的账面价值，在终止确认部分和未终止确认部分之间，按照各自的相对公允价值进行分摊，并将下列两项金额的差额计入当期损益：

终止确认部分的账面价值；

终止确认部分的对价，与原直接计入所有者权益的公允价值变动累计额中对应终止确认部分的金额（涉及转移的金融资产为可供出售金融资产的情形）之和。

金融资产转移不满足终止确认条件的，继续确认该金融资产，所收到的对价确认为一项金融负债。

（4）金融负债终止确认条件

金融负债的现时义务全部或部分已经解除的，则终止确认该金融负债或其一部分；本公司若与债权人签定协议，以承担新金融负债方式替换现存金融负债，且新金融负债与现存金融负债的合同条款实质上不同的，则终止确认现存金融负债，并同时确认新金融负债。

对现存金融负债全部或部分合同条款作出实质性修改的，则终止确认现存金融负债或其一部分，同时将修改条款后的金融负债确认为一项新金融负债。

金融负债全部或部分终止确认时，终止确认的金融负债账面价值与支付对价（包括转出的非现金资产或承担的新金融负债）之间的差额，计入当期损益。

本公司若回购部分金融负债的，在回购日按照继续确认部分与终止确认部分的相对公允价值，将该金融负债整体的账面价值进行分配。分配给终止确认部分的账面价值与支付的对价（包括转出的非现金资产或承担的新金融负债）之间的差额，计入当期损益。

（5）金融资产和金融负债的公允价值的确定方法

存在活跃市场的金融工具，以活跃市场中的报价确定其公允价值。不存在活跃市场的金融工具，采用估值技术确定其公允价值。在估值时，本公司采用在当前情况下适用并且有足够可利用数据和其他信息支持的估值技术，选择与市场参与者在相关资产或负债的交易中所考虑的资产或负债特征相一致的输入值，并优先使用相关可观察输入值。只有在相关可观察输入值无法取得或取得不切实可行的情况下，才使用不可观察输入值。

（6）金融资产（不含应收款项）减值的测试方法及会计处理方法

除以公允价值计量且其变动计入当期损益的金融资产外，本公司于资产负债表日对金融资产的账面价值进行检查，如果有客观证据表明某项金融资产发生减值的，计提减值准备。

可供出售金融资产的减值准备：

期末如果可供出售金融资产的公允价值发生严重下降，或在综合考虑各种相关因素后，预期这种下降趋势属于非暂时性的，就认定其已发生减值，将原直接计入所有者权益的公允价值下降形成的累计损失一并转出，确认减值损失。

对于已确认减值损失的可供出售债务工具，在随后的会计期间公允价值已上升且客观上与确认原减值损失确认后发生的事项有关的，原确认的减值损失予以转回，计入当期损益。

可供出售权益工具投资发生的减值损失，不通过损益转回。

持有至到期投资的减值准备：

持有至到期投资减值损失的计量比照应收款项减值损失计量方法处理。

9、应收款项

(1) 单项金额重大并单独计提坏账准备的应收款项

单项金额重大的判断依据或金额标准	单笔金额为 200 万元以上（含 200 万元）的应收款项。
单项金额重大并单项计提坏账准备的计提方法	单独进行减值测试，如有客观证据表明其已发生减值，按预计未来现金流量现值低于其账面价值的差额计提坏账准备，计入当期损益。单独测试未发生减值的应收款项，将其归入相应组合计提坏账准备。

(2) 按信用风险特征组合计提坏账准备的应收款项

组合名称	坏账准备计提方法
组合 1	账龄分析法

组合中，采用账龄分析法计提坏账准备的：

适用 不适用

账龄	应收账款计提比例	其他应收款计提比例
1 年以内（含 1 年）	1.00%	1.00%
1 - 2 年	5.00%	5.00%
2 - 3 年	10.00%	10.00%
3 年以上	15.00%	15.00%

组合中，采用余额百分比法计提坏账准备的：

适用 不适用

组合中，采用其他方法计提坏账准备的：

适用 不适用

(3) 单项金额不重大但单独计提坏账准备的应收款项

单项计提坏账准备的理由	如有客观证据表明单项金额不重大的应收款项发生减值的，根据其未来现金流量现值低于其账面价值的差额，确认减值损失，计提坏账准备。
坏账准备的计提方法	期末对于不适用按类似信用风险特征组合的应收票据和长期应收款等均进行单项减值测试。如有客观证据表明其发生了减值的，根据其未来现金流量现值低于其账面价值的差额，确认减值损失，计提坏账准备。如经减值测试未发现减值的，则不计提坏账准备。

10、存货

(1) 存货的分类

存货分类为：原材料、在产品、库存商品、低值易耗品、包装物等。

(2) 发出存货的计价方法

存货发出时按先进先出法计价。

(3) 不同类别存货可变现净值的确定依据

产成品、库存商品和用于出售的材料等直接用于出售的商品存货，在正常生产经营过程中，以该存货的估计售价减去估计的销售费用和相关税费后的金额，确定其可变现净值；需要经过加工的材料存货，在正常生产经营过程中，以所生产的产成品的估计售价减去至完工时估计将要发生的成本、估计的销售费用和相关税费后的金额，确定其可变现净值；为执行销售合同或者劳务合同而持有的存货，其可变现净值以合同价格为基础计算，若持有存货的数量多于销售合同订购数量的，超出部分的存货的可变现净值以一般销售价格为基础计算。

期末按照单个存货项目计提存货跌价准备；但对于数量繁多、单价较低的存货，按照存货类别计提存货跌价准备；与在同一地区生产和销售的产品系列相关、具有相同或类似最终用途或目的，且难以与其他项目分开计量的存货，则合并计提存货跌价准备。

除有明确证据表明资产负债表日市场价格异常外，存货项目的可变现净值以资产负债表日市场价格为基础确定。

本期期末存货项目的可变现净值以资产负债表日市场价格为基础确定。

(4) 存货的盘存制度

采用永续盘存制。

(5) 低值易耗品和包装物的摊销方法

低值易耗品采用一次转销法。

包装物采用一次转销法。

11、划分为持有待售资产

本公司将同时满足下列条件的组成部分（或非流动资产）确认为持有待售：

- (1) 该组成部分必须在其当前状况下仅根据出售此类组成部分的惯常条款即可立即出售；
- (2) 公司已经就处置该组成部分（或非流动资产）作出决议，如按规定需得到股东批准的，已经取得股东大会或相应权力机构的批准；
- (3) 公司已与受让方签订了不可撤销的转让协议；
- (4) 该项转让将在一年内完成。

12、长期股权投资

(1) 共同控制、重大影响的判断标准

共同控制，是指按照相关约定对某项安排所共有的控制，并且该安排的相关活动必须经过分享控制权的参与方一致同意后才能决策。本公司与其他合营方一同对被投资单位实施共同控制且对被投资单位净资产享有权利的，被投资单位为本公司的合营企业。

重大影响，是指对一个企业的财务和经营决策有参与决策的权力，但并不能够控制或者与其他方一起共同控制这些政策的制定。本能够对被投资单位施加重大影响的，被投资单位为本公司联营企业。

（2）初始投资成本的确定

企业合并形成的长期股权投资

同一控制下的企业合并：公司以支付现金、转让非现金资产或承担债务方式以及以发行权益性证券作为合并对价的，在合并日按照取得被合并方所有者权益在最终控制方合并财务报表中的账面价值的份额作为长期股权投资的初始投资成本。因追加投资等原因能够对同一控制下的被投资单位实施控制的，在合并日根据合并后应享有被合并方净资产在最终控制方合并财务报表中的账面价值的份额，确定长期股权投资的初始投资成本。合并日长期股权投资的初始投资成本，与达到合并前的长期股权投资账面价值加上合并日进一步取得股份新支付对价的账面价值之和的差额，调整股本溢价，股本溢价不足冲减的，冲减留存收益。

非同一控制下的企业合并：公司按照购买日确定的合并成本作为长期股权投资的初始投资成本。因追加投资等原因能够对非同一控制下的被投资单位实施控制的，按照原持有的股权投资账面价值加上新增投资成本之和，作为改按成本法核算的初始投资成本。

其他方式取得的长期股权投资

以支付现金方式取得的长期股权投资，按照实际支付的购买价款作为初始投资成本。

以发行权益性证券取得的长期股权投资，按照发行权益性证券的公允价值作为初始投资成本。

在非货币性资产交换具备商业实质和换入资产或换出资产的公允价值能够可靠计量的前提下，非货币性资产交换换入的长期股权投资以换出资产的公允价值和应支付的相关税费确定其初始投资成本，除非有确凿证据表明换入资产的公允价值更加可靠；不满足上述前提的非货币性资产交换，以换出资产的账面价值和应支付的相关税费作为换入长期股权投资的初始投资成本。

通过债务重组取得的长期股权投资，其初始投资成本按照公允价值为基础确定。

（3）后续计量及损益确认方法

成本法核算的长期股权投资

公司对子公司的长期股权投资，采用成本法核算。除取得投资时实际支付的价款或对价中包含的已宣告但尚未发放的现金股利或利润外，公司按照享有被投资单位宣告发放的现金股利或利润确认当期投资收益。

权益法核算的长期股权投资

对联营企业和合营企业的长期股权投资，采用权益法核算。初始投资成本大于投资时应享有被投资单位可辨认净资产公允价值份额的差额，不调整长期股权投资的初始投资成本；初始投资成本小于投资时应享有被投资单位可辨认净资产公允价值份额的差额，计入当期损益。

公司按照应享有或应分担的被投资单位实现的净损益和其他综合收益的份额，分别确认投资收益和其他综合收益，同时调整长期股权投资的账面价值；按照被投资单位宣告分派的利润或现金股利计算应享有的部分，相应减少长期股权投资的账面价值；对于被投资单位除净损益、其他综合收益和利润分配以外所有者权益的其他变动，调整长期股权投资的账面价值并计入所有者权益。

在确认应享有被投资单位净损益的份额时，以取得投资时被投资单位可辨认净资产的公允价值为基础，并按照公司的会计政策及会计期间，对被投资单位的净利润进行调整后确认。在持有投资期间，被投资单位编制合并财务报表的，以合并财务报表中的净利润、其他综合收益和其他所有者权益变动中归属于被投资单位的金额为基础进行核算。

公司与联营企业、合营企业之间发生的未实现内部交易损益按照应享有的比例计算归属于公司的部分，予以抵销，在此基础上确认投资收益。与被投资单位发生的未实现内部交易损失，属于资产减值损失的，全额确认。

在公司确认应分担被投资单位发生的亏损时，按照以下顺序进行处理：首先，冲减长期股权投资的账面价值。其次，长期股权投资的账面价值不足以冲减的，以其他实质上构成对被投资单位净投资的长期权

益账面价值为限继续确认投资损失，冲减长期应收项目等的账面价值。最后，经过上述处理，按照投资合同或协议约定企业仍承担额外义务的，按预计承担的义务确认预计负债，计入当期投资损失。

长期股权投资的处置

处置长期股权投资，其账面价值与实际取得价款的差额，计入当期损益。

采用权益法核算的长期股权投资，在处置该项投资时，采用与被投资单位直接处置相关资产或负债相同的基础，按相应比例对原计入其他综合收益的部分进行会计处理。因被投资单位除净损益、其他综合收益和利润分配以外的其他所有者权益变动而确认的所有者权益，按比例结转入当期损益，由于被投资方重新计量设定受益计划净负债或净资产变动而产生的其他综合收益除外。

因处置部分股权投资等原因丧失了对被投资单位的共同控制或重大影响的，处置后的剩余股权改按金融工具确认和计量准则核算，其在丧失共同控制或重大影响之日的公允价值与账面价值之间的差额计入当期损益。原股权投资因采用权益法核算而确认的其他综合收益，在终止采用权益法核算时采用与被投资单位直接处置相关资产或负债相同的基础进行会计处理。因被投资方除净损益、其他综合收益和利润分配以外的其他所有者权益变动而确认的所有者权益，在终止采用权益法核算时全部转入当期损益。

因处置部分股权投资等原因丧失了对被投资单位控制权的，在编制个别财务报表时，处置后的剩余股权能够对被投资单位实施共同控制或重大影响的，改按权益法核算，并对该剩余股权视同自取得时即采用权益法核算进行调整；处置后的剩余股权不能对被投资单位实施共同控制或施加重大影响的，改按金融工具确认和计量准则的有关规定进行会计处理，其在丧失控制之日的公允价值与账面价值间的差额计入当期损益。

处置的股权是因追加投资等原因通过企业合并取得的，在编制个别财务报表时，处置后的剩余股权采用成本法或权益法核算的，购买日之前持有的股权投资因采用权益法核算而确认的其他综合收益和其他所有者权益按比例结转；处置后的剩余股权改按金融工具确认和计量准则进行会计处理的，其他综合收益和其他所有者权益全部结转。

13、投资性房地产

投资性房地产计量模式

成本法计量

折旧或摊销方法

对按照成本模式计量的投资性房地产 - 出租用建筑物采用与本公司固定资产相同的折旧政策，出租用土地使用权按与无形资产相同的摊销政策执行。

14、固定资产

(1) 确认条件

固定资产指为生产商品、提供劳务、出租或经营管理而持有，并且使用寿命超过一个会计年度的有形资产。固定资产在同时满足下列条件时予以确认： 与该固定资产有关的经济利益很可能流入企业； 该固定资产的成本能够可靠地计量。

(2) 折旧方法

类别	折旧方法	折旧年限	残值率	年折旧率
----	------	------	-----	------

房屋及建筑物	年限平均法	10-45	5.00%	2.11-9.50
通用设备	年限平均法	8-28	5.00%	3.22-11.28
专用设备	年限平均法	13-35	5.00%	2.58-6.94
运输设备	年限平均法	8-28	5.00%	3.22-11.28
融资租入固定资产：				
其中：专用设备	年限平均法	13-35	5.00%	2.58-6.94

(3) 融资租入固定资产的认定依据、计价和折旧方法

公司与租赁方所签订的租赁协议条款中规定了下列条件之一的，确认为融资租入资产：

租赁期满后租赁资产的所有权归属于本公司；

公司具有购买资产的选择权，购买价款远低于行使选择权时该资产的公允价值；

租赁期占所租赁资产使用寿命的大部分；

租赁开始日的最低租赁付款额现值，与该资产的公允价值不存在较大的差异。

公司在承租开始日，将租赁资产公允价值与最低租赁付款额现值两者中较低者作为租入资产的入账价值，将最低租赁付款额作为长期应付款的入账价值，其差额作为未确认的融资费。

15、在建工程

在建工程项目按建造该项资产达到预定可使用状态前所发生的必要支出，作为固定资产的入账价值。所建造的固定资产在建工程已达到预定可使用状态，但尚未办理竣工决算的，自达到预定可使用状态之日起，根据工程预算、造价或者工程实际成本等，按估计的价值转入固定资产，并按本公司固定资产折旧政策计提固定资产的折旧，待办理竣工决算后，再按实际成本调整原来的暂估价值，但不调整原已计提的折旧额。

16、借款费用

(1) 借款费用资本化的确认原则

借款费用，包括借款利息、折价或者溢价的摊销、辅助费用以及因外币借款而发生的汇兑差额等。

公司发生的借款费用，可直接归属于符合资本化条件的资产的购建或者生产的，予以资本化，计入相关资产成本；其他借款费用，在发生时根据其发生额确认为费用，计入当期损益。

符合资本化条件的资产，是指需要经过相当长时间的购建或者生产活动才能达到预定可使用或者可销售状态的固定资产、投资性房地产和存货等资产。

借款费用同时满足下列条件时开始资本化：

资产支出已经发生，资产支出包括为购建或者生产符合资本化条件的资产而以支付现金、转移非现金资产或者承担带息债务形式发生的支出；

借款费用已经发生；

为使资产达到预定可使用或者可销售状态所必要的购建或者生产活动已经开始。

(2) 借款费用资本化期间

资本化期间，指从借款费用开始资本化时点到停止资本化时点的期间，借款费用暂停资本化的期间不包括在内。

当购建或者生产符合资本化条件的资产达到预定可使用或者可销售状态时，借款费用停止资本化。

当购建或者生产符合资本化条件的资产中部分项目分别完工且可单独使用时，该部分资产借款费用停止资本化。

购建或者生产的资产的各部分分别完工，但必须等到整体完工后才可使用或可对外销售的，在该资产整体完工时停止借款费用资本化。

（3）暂停资本化期间

符合资本化条件的资产在购建或生产过程中发生的非正常中断、且中断时间连续超过 3 个月的，则借款费用暂停资本化；该项中断如是所购建或生产的符合资本化条件的资产达到预定可使用状态或者可销售状态必要的程序，则借款费用继续资本化。在中断期间发生的借款费用确认为当期损益，直至资产的购建或者生产活动重新开始后借款费用继续资本化。

（4）借款费用资本化率、资本化金额的计算方法

对于为购建或者生产符合资本化条件的资产而借入的专门借款，以专门借款当期实际发生的借款费用，减去尚未动用的借款资金存入银行取得的利息收入或进行暂时性投资取得的投资收益后的金额，来确定借款费用的资本化金额。

对于为购建或者生产符合资本化条件的资产而占用的一般借款，根据累计资产支出超过专门借款部分的资产支出加权平均数乘以所占用一般借款的资本化率，计算确定一般借款应予资本化的借款费用金额。资本化率根据一般借款加权平均利率计算确定。

17、无形资产

（1）计价方法、使用寿命、减值测试

公司取得无形资产时按成本进行初始计量；

外购无形资产的成本，包括购买价款、相关税费以及直接归属于使该项资产达到预定用途所发生的其他支出。购买无形资产的价款超过正常信用条件延期支付，实质上具有融资性质的，无形资产的成本以购买价款的现值为基础确定。

债务重组取得债务人用以抵债的无形资产，以该无形资产的公允价值为基础确定其入账价值，并将重组债务的账面价值与该用以抵债的无形资产公允价值之间的差额，计入当期损益。

在非货币性资产交换具备商业实质且换入资产或换出资产的公允价值能够可靠计量的前提下，非货币性资产交换换入的无形资产以换出资产的公允价值为基础确定其入账价值，除非有确凿证据表明换入资产的公允价值更加可靠；不满足上述前提的非货币性资产交换，以换出资产的账面价值和应支付的相关税费作为换入无形资产的成本，不确认损益。

后续计量

在取得无形资产时分析判断其使用寿命。

对于使用寿命有限的无形资产，在为企业带来经济利益的期限内按直线法摊销；无法预见无形资产为企业带来经济利益期限的，视为使用寿命不确定的无形资产，不予摊销。

（2）使用寿命有限的无形资产的使用寿命估计情况

项 目	预计使用寿命	依 据
非专利技术	5-10年	受益期

每年度终了，对使用寿命有限的无形资产的使用寿命及摊销方法进行复核。

经复核，本年期末无形资产的使用寿命及摊销方法与以前估计未有不同。

18、长期资产减值

长期股权投资、采用成本模式计量的投资性房地产、固定资产、在建工程、无形资产等长期资产，于资产负债表日存在减值迹象的，进行减值测试。减值测试结果表明资产的可收回金额低于其账面价值的，按其差额计提减值准备并计入减值损失。可收回金额为资产的公允价值减去处置费用后的净额与资产预计未来现金流量的现值两者之间的较高者。资产减值准备按单项资产为基础计算并确认，如果难以对单项资产的可收回金额进行估计的，以该资产所属的资产组确定资产组的可收回金额。资产组是能够独立产生现金流入的最小资产组合。

商誉至少在每年年度终了进行减值测试。

本公司进行商誉减值测试，对于因企业合并形成的商誉的账面价值，自购买日起按照合理的方法分摊至相关的资产组；难以分摊至相关的资产组的，将其分摊至相关的资产组组合。在将商誉的账面价值分摊至相关的资产组或者资产组组合时，按照各资产组或者资产组组合的公允价值占相关资产组或者资产组组合公允价值总额的比例进行分摊。公允价值难以可靠计量的，按照各资产组或者资产组组合的账面价值占相关资产组或者资产组组合账面价值总额的比例进行分摊。

在对包含商誉的相关资产组或者资产组组合进行减值测试时，如与商誉相关的资产组或者资产组组合存在减值迹象的，先对不包含商誉的资产组或者资产组组合进行减值测试，计算可收回金额，并与相关账面价值相比较，确认相应的减值损失。再对包含商誉的资产组或者资产组组合进行减值测试，比较这些相关资产组或者资产组组合的账面价值（包括所分摊的商誉的账面价值部分）与其可收回金额，如相关资产组或者资产组组合的可收回金额低于其账面价值的，确认商誉的减值损失。上述资产减值损失一经确认，在以后会计期间不予转回。

19、长期待摊费用

长期待摊费用为已经发生但应由本期和以后各期负担的分摊期限在一年以上的各项费用。长期待摊费用在受益期内平均摊销。

摊销年限：

项 目	预计使用寿命	依 据
催化剂	5年	预计可使用年限

20、职工薪酬

（1）短期薪酬的会计处理方法

本公司在职工为本公司提供服务的会计期间，将实际发生的短期薪酬确认为负债，并计入当期损益或相关资产成本。

本公司为职工缴纳的社会保险费和住房公积金，以及按规定提取的工会经费和职工教育经费，在职工为本公司提供服务的会计期间，根据规定的计提基础和计提比例计算确定相应的职工薪酬金额。

职工福利费为非货币性福利的，如能够可靠计量的，按照公允价值计量。

（2）离职后福利的会计处理方法

设定提存计划

本公司按当地政府的相关规定为职工缴纳基本养老保险和失业保险，在职工为本公司提供服务的会计期间，按以当地规定的缴纳基数和比例计算应缴纳金额，确认为负债，并计入当期损益或相关资产成本。

除基本养老保险外，本公司还依据国家企业年金制度的相关政策建立了企业年金缴费制度（补充养老保险）/企业年金计划。本公司按职工工资总额的一定比例向当地社会保险机构缴费/年金计划缴费，相应支出计入当期损益或相关资产成本。

设定受益计划本公司根据预期累计福利单位法确定的公式将设定受益计划产生的福利义务归属于职工提供服务的期间，并计入当期损益或相关资产成本。

设定受益计划义务现值减去设定受益计划资产公允价值所形成的赤字或盈余确认为一项设定受益计划净负债或净资产。设定受益计划存在盈余的，本公司以设定受益计划的盈余和资产上限两项的孰低者计量设定受益计划净资产。

所有设定受益计划义务，包括预期在职工提供服务的年度报告期间结束后的十二个月内支付的义务，根据资产负债表日与设定受益计划义务期限和币种相匹配的国债或活跃市场上的高质量公司债券的市场收益率予以折现。

设定受益计划产生的服务成本和设定受益计划净负债或净资产的利息净额计入当期损益或相关资产成本；重新计量设定受益计划净负债或净资产所产生的变动计入其他综合收益，并且在后续会计期间不转回至损益。

在设定受益计划结算时，按在结算日确定的设定受益计划义务现值和结算价格两者的差额，确认结算利得或损失。

（3）辞退福利的会计处理方法

本公司在不能单方面撤回因解除劳动关系计划或裁减建议所提供的辞退福利时，或确认与涉及支付辞退福利的重组相关的成本或费用时（两者孰早），确认辞退福利产生的职工薪酬负债，并计入当期损益。

21、预计负债

（1）预计负债的确认标准

与诉讼、债务担保、亏损合同、重组事项等或有事项相关的义务同时满足下列条件时，本公司确认为预计负债：

- 该义务是本公司承担的现时义务；
- 履行该义务很可能导致经济利益流出本公司；
- 该义务的金额能够可靠地计量。

（2）各类预计负债的计量方法本公司预计负债按履行相关现时义务所需的支出的最佳估计数进行初始计量。

本公司在确定最佳估计数时，综合考虑与或有事项有关的风险、不确定性和货币时间价值等因素。对于货币时间价值影响重大的，通过对相关未来现金流出进行折现后确定最佳估计数。

最佳估计数分别以下情况处理：

所需支出存在一个连续范围（或区间），且该范围内各种结果发生的可能性相同的，则最佳估计数按照该范围的中间值即上下限金额的平均数确定。

所需支出不存在一个连续范围（或区间），或虽然存在一个连续范围但该范围内各种结果发生的可能性不相同的，如或有事项涉及单个项目的，则最佳估计数按照最可能发生金额确定；如或有事项涉及多个项目的，则最佳估计数按各种可能结果及相关概率计算确定。

本公司清偿预计负债所需支出全部或部分预期由第三方补偿的，补偿金额在基本确定能够收到时，作为资产单独确认，确认的补偿金额不超过预计负债的账面价值。

22、收入

（1）销售商品收入确认的一般原则：

本公司已将商品所有权上的主要风险和报酬转移给购货方；
 本公司既没有保留通常与所有权相联系的继续管理权，也没有对已售出的商品实施有效控制；
 收入的金额能够可靠地计量；
 相关的经济利益很可能流入本公司；
 相关的、已发生或将发生的成本能够可靠地计量。

（2）具体原则

根据与客户签订的销售协议的规定，完成相关产品生产后发货，客户验收合格；
 产品销售收入货款金额已确定，或款项已收讫，或预计可以收回；
 销售产品的单位成本能够合理计算。

23、政府补助

（1）与资产相关的政府补助判断依据及会计处理方法

与资产相关的政府补助，确认为递延收益，按照所建造或购买的资产使用年限分期计入营业外收入；

（2）与收益相关的政府补助判断依据及会计处理方法

与收益相关的政府补助，用于补偿本公司以后期间的相关费用或损失的，取得时确认为递延收益，在确认相关费用的期间计入当期营业外收入；用于补偿本公司已发生的相关费用或损失的，取得时直接计入当期营业外收入。

24、递延所得税资产/递延所得税负债

对于可抵扣暂时性差异确认递延所得税资产，以未来期间很可能取得的用来抵扣可抵扣暂时性差异的应纳税所得额为限。对于能够结转以后年度的可抵扣亏损和税款抵减，以很可能获得用来抵扣可抵扣亏损和税款抵减的未来应纳税所得额为限，确认相应的递延所得税资产。

对于应纳税暂时性差异，除特殊情况外，确认递延所得税负债。

不确认递延所得税资产或递延所得税负债的特殊情况包括：商誉的初始确认；除企业合并以外的发生时既不影响会计利润也不影响应纳税所得额（或可抵扣亏损）的其他交易或事项。

当拥有以净额结算的法定权利，且意图以净额结算或取得资产、清偿负债同时进行，当期所得税资产及当期所得税负债以抵销后的净额列报。

当拥有以净额结算当期所得税资产及当期所得税负债的法定权利，且递延所得税资产及递延所得税负债是与同一税收征管部门对同一纳税主体征收的所得税相关或者是对不同的纳税主体相关，但在未来每一具有重要性的递延所得税资产及负债转回的期间内，涉及的纳税主体意图以净额结算当期所得税资产和负债或是同时取得资产、清偿负债时，递延所得税资产及递延所得税负债以抵销后的净额列报。

25、租赁

(1) 经营租赁的会计处理方法

公司租入资产所支付的租赁费，在不扣除免租期的整个租赁期内，按直线法进行分摊，计入当期费用。公司支付的与租赁交易相关的初始直接费用，计入当期费用。

资产出租方承担了应由公司承担的与租赁相关的费用时，公司将该部分费用从租金总额中扣除，按扣除后的租金费用在租赁期内分摊，计入当期费用。

公司出租资产所收取的租赁费，在不扣除免租期的整个租赁期内，按直线法进行分摊，确认为租赁相关收入。公司支付的与租赁交易相关的初始直接费用，计入当期费用；如金额较大的，则予以资本化，在整个租赁期间内按照与租赁相关收入确认相同的基础分期计入当期收益。

公司承担了应由承租方承担的与租赁相关的费用时，公司将该部分费用从租金收入总额中扣除，按扣除后的租金费用在租赁期内分配。

(2) 融资租赁的会计处理方法

融资租入资产：公司在承租开始日，将租赁资产公允价值与最低租赁付款额现值两者中较低者作为租入资产的入账价值，将最低租赁付款额作为长期应付款的入账价值，其差额作为未确认的融资费用。公司采用实际利率法对未确认的融资费用，在资产租赁期间内摊销，计入财务费用。公司发生的初始直接费用，计入租入资产价值。

融资租出资产：公司在租赁开始日，将应收融资租赁款，未担保余值之和与其现值的差额确认为未实现融资收益，在将来收到租金的各期间内确认为租赁收入。公司发生的与出租交易相关的初始直接费用，计入应收融资租赁款的初始计量中，并减少租赁期内确认的收益金额。

26、 终止经营

终止经营是满足下列条件之一的已被本公司处置或被本公司划归为持有待售的、在经营和编制财务报表时能够单独区分的组成部分：

- (1) 该组成部分代表一项独立的主要业务或一个主要经营地区；
- (2) 该组成部分是拟对一项独立的主要业务或一个主要经营地区进行处置计划的一部分；
- (3) 该组成部分是仅仅为了再出售而取得的子公司。

27、重要会计政策和会计估计变更

(1) 重要会计政策变更

适用 不适用

会计政策变更的内容和原因	审批程序	备注
根据财政部的规定，公司自 2014 年 7 月 1 日起执行修订的《企业会计准则第 2 号-长期股权投资》《企业会计准则第 9 号-职工薪酬》《企业会计准则第 30 号-财务报表列报》、《企业会计准则第 33 号-合并财务报表》、《企业会计准则第 37 号—金融工具列报》，以及颁布的《企业会计准则第 39 号-公允价值计量》、《企业会计准则第 40 号-合营安排》、《企业会计准则第 41 号-在其他主体中权	2014 年 10 月 20 日，公司第七届董事会临时会议审议通过了《关于公司会计政策变更的议案》。	

益的披露》等 8 项准则和 2014 年 7 月修改的《企业会计准则—基本准则》。		
---	--	--

本公司执行上述企业会计准则的主要影响如下：

执行《企业会计准则第 2 号——长期股权投资》（修订）

本公司根据《企业会计准则第 2 号——长期股权投资》（修订）将本公司对被投资单位不具有共同控制或重大影响，并且在活跃市场中没有报价、公允价值不能可靠计量的投资从长期股权投资中分类至可供出售金融资产核算，并进行了追溯调整。

具体调整事项、金额如下：

被投资单位	在被投资单位持股比例(%)	年初余额	减值准备	年初净值
中化化肥原料有限责任公司	0.99	150,000.00		150,000.00
新乡中大电子有限公司	37.17	22,990,821.68	22,990,821.68	
合计		23,140,821.68	22,990,821.68	150,000.00

执行上述会计准则，仅对可供出售金融资产和长期股权投资两个报表项目金额产生影响。

执行《企业会计准则第30号--财务报表列报》（修订）

将本公司财务报表格式进行了更改，并相应对本年度财务报表的比较数据进行了调整。涉及的相关财务报表项目及金额如下：

2014年12月31日	会计政策变更前的金额	会计政策变更调整金额	会计政策变更后的金额
可供出售金融资产	120,773,550.00	150,000.00	120,923,550.00
长期股权投资	150,000.00	-150,000.00	
资本公积	125,146,093.84	-80,577,863.45	44,568,230.39
其他综合收益		80,577,863.45	80,577,863.45

2013年12月31日	会计政策变更前的金额	会计政策变更调整金额	会计政策变更后的金额
可供出售金融资产	640,554,486.00	150,000.00	640,704,486.00
长期股权投资	150,000.00	-150,000.00	
资本公积	444,721,216.28	-400,152,985.89	44,568,230.39
其他综合收益		400,152,985.89	400,152,985.89

（2）重要会计估计变更

适用 不适用

六、税项

1、主要税种及税率

税种	计税依据	税率
增值税	按税法规定计算的销售货物和应税劳务收入为基础计算销项税额，在扣除当期允许抵扣的进项税额后，差额部分为应交增值税	17%、13%
营业税	按应税营业收入计征	3%、5%
城市维护建设税	按实际缴纳的营业税、增值税计征	1%
企业所得税	按应纳税所得额计征	25%

2、税收优惠

公司根据财税〔2005〕87号文《财政部、国家税务总局关于暂免征收尿素产品增值税的通知》规定，自2005年7月1日起，对国内企业生产销售的尿素产品增值税由先征后返50%调整为暂免征收增值税。公司本期尿素产品销售享受免征增值税政策。

3、其他

适用17%增值税税率的产品主要包括商品液氨、甲醇、二氧化碳、液态甲烷、炉灰等等；

适用13%增值税税率的产品主要包括尿素等；

适用3%营业税税率的主要为装卸收入；

适用5%营业税税率的主要为租赁收入。

七、财务报表项目注释

1、货币资金

单位：元

项目	期末余额	期初余额
库存现金	156,563.03	34,135.17
银行存款	112,878,735.99	177,508,717.50
其他货币资金	328,892,857.27	352,752,110.82
合计	441,928,156.29	530,294,963.49

其他说明

其中其他货币资金明细如下：

项目	期末余额	期初余额
银行承兑汇票保证金	327,992,857.27	349,780,557.98
商业承兑汇票保证金	900,000.00	
信用证保证金		2,971,552.84
合计	328,892,857.27	352,752,110.82

其他说明：截止2014年12月31日，本公司存放于银行账户的保证金款项共计328,892,857.27元，其中受限银行承兑汇票保证金为319,250,000.00元，商业承兑汇票保证金900,000.00元，以上货币资金的使用在承兑汇票到期前受到限制。

2、以公允价值计量且其变动计入当期损益的金融资产

单位：元

项目	期末余额	期初余额
交易性金融资产	1,180,668.30	715,164.70
权益工具投资	1,180,668.30	715,164.70

合计	1,180,668.30	715,164.70
----	--------------	------------

3、应收票据

(1) 应收票据分类列示

单位：元

项目	期末余额	期初余额
银行承兑票据	732,180.00	950,000.00
合计	732,180.00	950,000.00

(2) 期末公司已背书或贴现且在资产负债表日尚未到期的应收票据

单位：元

项目	期末终止确认金额	期末未终止确认金额
银行承兑票据	6,640,114.00	
商业承兑票据	82,000,000.00	
合计	88,640,114.00	

4、应收账款

(1) 应收账款分类披露

单位：元

类别	期末余额					期初余额				
	账面余额		坏账准备		账面价值	账面余额		坏账准备		账面价值
	金额	比例	金额	计提比例		金额	比例	金额	计提比例	
单项金额重大并单独计提坏账准备的应收账款	2,182,246.59	1.58%	2,182,246.59	100.00%	0.00	2,182,246.59	3.32%	2,182,246.59	100.00%	0.00
按信用风险特征组合计提坏账准备的应收账款	131,092,314.30	94.91%	2,065,503.05	1.58%	129,026,811.25	58,702,337.30	89.37%	906,575.35	1.54%	57,795,761.95
单项金额不重大但单独计提坏账准备的应收账款	4,855,038.90	3.51%	4,855,038.90	100.00%	0.00	4,802,064.90	7.31%	4,802,064.90	100.00%	0.00
合计	138,129,599.79	100.00%	9,102,788.54	6.59%	129,026,811.25	65,686,648.79	100.00%	7,890,886.84	12.21%	57,795,761.95

期末单项金额重大并单项计提坏账准备的应收账款：

适用 不适用

单位：元

应收账款（按单位）	期末余额			
	应收账款	坏账准备	计提比例	计提理由
广西河池市乐民贸易有限责任公司	2,182,246.59	2,182,246.59	100.00%	账龄长且难以收回
合计	2,182,246.59	2,182,246.59	--	--

组合中，按账龄分析法计提坏账准备的应收账款：

适用 不适用

单位：元

账龄	期末余额		
	应收账款	坏账准备	计提比例
1 年以内分项			
1 年以内	120,158,724.12	1,201,587.24	1.00%
1 年以内小计	120,158,724.12	1,201,587.24	1.00%
1 至 2 年	6,249,698.53	312,484.93	5.00%
2 至 3 年	3,023,057.47	302,305.75	10.00%
3 年以上	1,660,834.18	249,125.13	15.00%
合计	131,092,314.30	2,065,503.05	

确定该组合依据的说明：

组合中，采用余额百分比法计提坏账准备的应收账款：

适用 不适用

组合中，采用其他方法计提坏账准备的应收账款：

单项金额不重大但单独计提坏账准备的应收账款

应收账款（按单位）	期末余额			
	应收账款	坏账准备	计提比例	计提理由
广西河池化工总厂	1,221,114.11	1,221,114.11	100.00%	账龄长且难以收回
东方海利水产品开发公司	956,398.00	956,398.00	100.00%	账龄长且难以收回
河池市鑫吉商贸有限公司	315,511.80	315,511.80	100.00%	账龄长且难以收回
湖南邵阳市物资采购站	229,880.00	229,880.00	100.00%	账龄长且难以收回
平乐县复肥厂	142,879.83	142,879.83	100.00%	账龄长且难以收回
河池地区农资公司金城江经营部	130,354.56	130,354.56	100.00%	账龄长且难以收回
河南省安阳市文峰区第二五交化公司	120,740.61	120,740.61	100.00%	账龄长且难以收回
河池市液化站	110,812.67	110,812.67	100.00%	账龄长且难以收回
昆仑化工厂	109,671.18	109,671.18	100.00%	账龄长且难以收回
天津仕名设备机械装备有限公司	109,220.00	109,220.00	100.00%	账龄长且难以收回
其他	1,408,456.14	1,408,456.14	100.00%	账龄长且难以收回
合计	4,855,038.90	4,855,038.90	100.00%	

(2) 本期计提、收回或转回的坏账准备情况

本期计提坏账准备金额 1,211,901.70 元；本期收回或转回坏账准备金额 0.00 元。

(3) 按欠款方归集的期末余额前五名的应收账款情况

单位名称	期末余额		
	应收账款	占应收账款合计数的比例(%)	坏账准备
南宁邦力达农资有限责任公司	28,934,515.29	20.95	289,345.15
广西河池群山农业生产资料有限公司	10,982,970.18	7.95	109,829.70
广西富满地农资股份有限公司	9,136,305.06	6.61	91,363.05
贵港市华龙化肥经营部	8,074,842.66	5.85	80,748.43
邦力达农资连锁有限公司	7,556,591.80	5.47	75,565.92
合计	64,685,224.99	46.83	646,852.25

5、预付款项

(1) 预付款项按账龄列示

单位：元

账龄	期末余额		期初余额	
	金额	比例	金额	比例
1 年以内	90,804,977.88	83.69%	102,498,998.72	94.20%
1 至 2 年	17,690,679.81	16.31%	16,645.80	0.01%
2 至 3 年			6,300,000.00	5.79%
合计	108,495,657.69	--	108,815,644.52	--

账龄超过 1 年且金额重要的预付款项未及时结算原因的说明：

账龄超过一年且金额重大的预付款项为 13,601,412.72 元，主要为预付的材料款。

(2) 按预付对象归集的期末余额前五名的预付款情况

预付对象	期末余额	占预付款期末余额合计数的比例(%)
遵义市佳合矿业有限公司	37,476,016.73	34.25
河池市鑫业商贸有限公司	32,427,994.19	29.63
湖南黑金时代煤炭销售有限公司	8,740,071.35	7.99
萍乡市腾宇物资贸易有限公司	6,181,936.93	5.65
江西省丰城华通电力有限公司张家山分公司	5,012,292.44	4.58
合计	89,838,311.64	82.10

6、其他应收款

(1) 其他应收款分类披露

单位：元

类别	期末余额					期初余额				
	账面余额		坏账准备		账面价值	账面余额		坏账准备		账面价值
	金额	比例	金额	计提比例		金额	比例	金额	计提比例	
单项金额重大并单独计提坏账准备的其他应收款	47,748,107.30	67.55%	47,748,107.30	100.00%		47,748,107.30	66.69%	47,748,107.30	100.00%	
按信用风险特征组合计提坏账准备的其他应收款	14,019,822.77	19.83%	1,321,554.28	9.43%	12,698,268.49	14,713,230.88	20.63%	730,347.67	4.96%	13,982,883.21
单项金额不重大但单独计提坏账准备的其他应收款	8,921,941.81	12.62%	8,921,941.81	100.00%		8,852,133.75	12.41%	8,852,133.75	100.00%	
合计	70,689,871.88	100.00%	57,991,603.39	82.04%	12,698,268.49	71,313,471.93	100.00%	57,330,588.72	80.39%	13,982,883.21

期末单项金额重大并单项计提坏账准备的其他应收款：

适用 不适用

单位：元

其他应收款（按单位）	期末余额			
	其他应收款	坏账准备	计提比例	计提理由
海南东方海利水产品开发公司	12,396,859.35	12,396,859.35	100.00%	账龄长且难以收回
河南新机股份有限公司	11,810,000.00	11,810,000.00	100.00%	账龄长且难以收回
海南省昌江南疆生物技术有限公司	9,638,909.50	9,638,909.50	100.00%	账龄长且难以收回
海南海利化工股份有限公司	6,190,000.00	6,190,000.00	100.00%	账龄长且难以收回
海南金螺实业有限公司	3,000,000.00	3,000,000.00	100.00%	账龄长且难以收回
海南金三元公司	2,400,000.00	2,400,000.00	100.00%	账龄长且难以收回
东方龙洋海洋生物工程有限公司	2,312,338.45	2,312,338.45	100.00%	账龄长且难以收回
合计	47,748,107.30	47,748,107.30	--	--

组合中，按账龄分析法计提坏账准备的其他应收款：

适用 不适用

单位：元

账龄	期末余额		
	其他应收款	坏账准备	计提比例
1年以内分项			

1 年以内	871,612.83	8,716.13	1.00%
1 年以内小计	871,612.83	8,716.13	1.00%
1 至 2 年	70,315.94	3,515.80	5.00%
2 至 3 年	13,047,235.00	1,304,723.50	10.00%
3 年以上	30,659.00	4,598.85	15.00%
合计	14,019,822.77	1,321,554.28	

确定该组合依据的说明：

组合中，采用余额百分比法计提坏账准备的其他应收款：

适用 不适用

组合中，采用其他方法计提坏账准备的其他应收款：

适用 不适用

单项金额不重大但单独计提坏账准备的其他应收款

其他应收款（按单位）	期末余额			
	其他应收款	坏账准备	计提比例	计提理由
南宁市世威生物工程有限责任公司	1,982,445.00	1,982,445.00	100.00%	账龄长且难以收回
三亚东旭水产开发有限公司	1,653,640.50	1,653,640.50	100.00%	账龄长且难以收回
贵州化肥厂有限公司	1,000,000.00	1,000,000.00	100.00%	账龄长且难以收回
广西壮族自治区第五建筑公司	815,898.66	815,898.66	100.00%	账龄长且难以收回
香港冠城科技股份有限公司	573,969.00	573,969.00	100.00%	账龄长且难以收回
四川合众酵母生物工程有限公司	500,000.00	500,000.00	100.00%	账龄长且难以收回
其他	2,395,988.65	2,395,988.65	100.00%	账龄长且难以收回
合计	8,921,941.81	8,921,941.81		

(2) 本期计提、收回或转回的坏账准备情况

本期计提坏账准备金额 661,014.67 元；本期收回或转回坏账准备金额 0.00 元。

(3) 其他应收款按款项性质分类情况

单位：元

款项性质	期末账面余额	期初账面余额
保证金	14,001,000.00	14,501,000.00
工程款	1,100,687.96	1,100,687.96
往来款	55,588,183.92	55,711,783.97
合计	70,689,871.88	71,313,471.93

(4) 按欠款方归集的期末余额前五名的其他应收款情况

单位：元

单位名称	款项的性质	期末余额	账龄	占其他应收款期末余额合计数的比例	坏账准备期末余额
海南东方海利水产品开发公司	其他	12,396,859.35	5 年以上	17.54%	12,396,859.35
长城国兴金融租赁有限公司	保证金	12,000,000.00	2-3 年	16.98%	1,200,000.00
河南新机股份有限公司	其他	11,810,000.00	5 年以上	16.71%	11,810,000.00
海南省昌江南疆生物技术有限公司	其他	9,638,909.50	5 年以上	13.63%	9,638,909.50
海南海利化工股份有限公司	其他	6,190,000.00	5 年以上	8.76%	6,190,000.00
合计	--	52,035,768.85	--	73.62%	41,235,768.85

7、存货

(1) 存货分类

单位：元

项目	期末余额			期初余额		
	账面余额	跌价准备	账面价值	账面余额	跌价准备	账面价值
原材料	153,854,609.08	33,021,294.08	120,833,315.00	113,729,010.01	673,156.24	113,055,853.77
在产品	11,092,528.12	1,440,810.50	9,651,717.62	15,479,073.67		15,479,073.67
库存商品	49,196,014.63	19,905,442.27	29,290,572.36	99,605,637.07	28,574,403.65	71,031,233.42
合计	214,143,151.83	54,367,546.85	159,775,604.98	228,813,720.75	29,247,559.89	199,566,160.86

(2) 存货跌价准备

单位：元

项目	期初余额	本期增加金额		本期减少金额		期末余额
		计提	其他	转回或转销	其他	
原材料	673,156.24	32,348,137.84				33,021,294.08
在产品		1,440,810.50				1,440,810.50
库存商品	28,574,403.65	19,866,015.89		28,534,977.27		19,905,442.27
合计	29,247,559.89	53,654,964.23		28,534,977.27		54,367,546.85

8、其他流动资产

单位：元

项目	期末余额	期初余额
预缴所得税	1,442,813.90	1,442,813.90
待抵扣的增值税	1,395,535.69	

合计	2,838,349.59	1,442,813.90
----	--------------	--------------

9、可供出售金融资产

(1) 可供出售金融资产情况

单位：元

项目	期末余额			期初余额		
	账面余额	减值准备	账面价值	账面余额	减值准备	账面价值
可供出售权益工具：	143,914,371.68	22,990,821.68	120,923,550.00	663,695,307.68	22,990,821.68	640,704,486.00
按公允价值计量的	120,773,550.00		120,773,550.00	640,554,486.00		640,554,486.00
按成本计量的	23,140,821.68	22,990,821.68	150,000.00	23,140,821.68	22,990,821.68	150,000.00
合计	143,914,371.68	22,990,821.68	120,923,550.00	663,695,307.68	22,990,821.68	640,704,486.00

(2) 期末按公允价值计量的可供出售金融资产

单位：元

可供出售金融资产分类	权益工具的成本/债务工具 的摊余成本	公允价值	累计计入其他综合收益 的公允价值变动金额	已计提减值金额
可供出售权益工具	13,336,398.73	120,773,550.00	107,437,151.27	
合计	13,336,398.73	120,773,550.00	107,437,151.27	

(3) 期末按成本计量的可供出售金融资产

单位：元

被投资单位	账面余额				减值准备				在被投资单 位持股比例	本期现 金红利
	期初	本期增加	本期减少	期末	期初	本期增加	本期减少	期末		
中化化肥原料有限责任公司	150,000.00			150,000.00					0.99%	
新乡中大电子有限公司	22,990,821.68			22,990,821.68	22,990,821.68			22,990,821.68	37.17%	
合计	23,140,821.68			23,140,821.68	22,990,821.68			22,990,821.68	--	

(4) 报告期内可供出售金融资产减值的变动情况

单位：元

可供出售金融资产 分类	期初已计提减值 余额	本期计提	其中：从其他综 合收益转入	本期减少	其中：期后公允 价值回升转回	期末已计提减值 余额
可供出售权益工具	22,990,821.68					22,990,821.68
合计	22,990,821.68					22,990,821.68

10、固定资产

(1) 固定资产情况

单位：元

项目	房屋及建筑物	机器设备	电子设备	运输设备	其他	合计
一、账面原值：						
1.期初余额	211,796,862.02	1,192,382,235.90		13,570,634.84		1,417,749,732.76
2.本期增加金额	3,387,132.29	44,347,981.95		684,348.74		48,419,462.98
(1) 购置	1,591,777.77	14,799,898.14		684,348.74		17,076,024.65
(2) 在建工程转入	1,795,354.52	29,548,083.81				31,343,438.33
(3) 企业合并增加						
3.本期减少金额	709,806.82	25,534,080.14		1,409,783.69		27,653,670.65
(1) 处置或报废	709,806.82	25,534,080.14		1,409,783.69		27,653,670.65
4.期末余额	214,474,187.49	1,211,196,137.71		12,845,199.89		1,438,515,525.09
二、累计折旧						
1.期初余额	78,936,871.06	694,032,576.07		6,069,652.96		779,039,100.09
2.本期增加金额	5,941,903.83	56,438,640.21		431,330.34		62,811,874.38
(1) 计提	5,941,903.83	56,438,640.21		431,330.34		62,811,874.38
3.本期减少金额	151,550.05	13,758,869.39		1,010,154.11		14,920,573.55
(1) 处置或报废	151,550.05	13,758,869.39		1,010,154.11		14,920,573.55
4.期末余额	84,727,224.84	736,712,346.89		5,490,829.19		826,930,400.92
三、减值准备						
1.期初余额	5,697,788.35	5,602,170.55		894,731.19		12,194,690.09
2.本期增加金额						
(1) 计提						
3.本期减少金额	207,358.56	4,197,189.90		79,891.24		4,484,439.70
(1) 处置或报废	207,358.56	4,197,189.90		79,891.24		4,484,439.70
4.期末余额	5,490,429.79	1,404,980.65		814,839.95		7,710,250.39
四、账面价值						
1.期末账面价值	124,256,532.86	473,078,810.17		6,539,530.75		603,874,873.78
2.期初账面价值	127,162,202.61	492,747,489.28		6,606,250.69		626,515,942.58

(2) 通过融资租赁租入的固定资产情况

单位：元

项目	账面原值	累计折旧	减值准备	账面价值
专用设备	117,091,925.16	38,459,363.11		78,632,562.05

(3) 通过经营租赁租出的固定资产

单位：元

项目	期末账面价值
房屋建筑物	476,652.75

(4) 未办妥产权证书的固定资产情况

单位：元

项目	未办妥产权证书的原因
扩建二尿厂土建	土地权属于河化集团
扩建造气厂土建	土地权属于河化集团
扩建精炼厂土建	土地权属于河化集团
煤球厂项目	土地权属于河化集团
合成塔项目	土地权属于河化集团

11、在建工程

(1) 在建工程情况

单位：元

项目	期末余额			期初余额		
	账面余额	减值准备	账面价值	账面余额	减值准备	账面价值
合成氨装置产品结构调整及系统能量优化工程	1,868,604.44		1,868,604.44	1,868,604.44		1,868,604.44
三废混燃炉				4,497,765.53		4,497,765.53
车间技改项目	1,115,258.03		1,115,258.03	1,037,037.92		1,037,037.92
合计	2,983,862.47		2,983,862.47	7,403,407.89		7,403,407.89

(2) 重要在建工程项目本期变动情况

单位：元

项目名称	预算数	期初余额	本期增加金额	本期转入固定资产金额	本期其他减少	期末余额	工程累计投入占预	工程	利息资	其中：本期	本期利	资金
							投入占预	进度	本化累	利息资本	息资本	来源

					金额		算比例		计金额	化金额	化率	
三废混燃炉	1,500.00	4,497,765.53	16,952,663.24	21,450,428.77		1,868,604.44	143.00%	100%				其他
车间技改项目	1,000.00	1,037,037.92	9,971,229.67	9,893,009.56		1,115,258.03	99.71%	90%				其他
合成氨装置产品结构调整及系统能量优化工程	56,067.00	1,868,604.44					0.36%	1%				其他
合计	58,567.00	7,403,407.89	26,923,892.91	31,343,438.33		2,983,862.47	--	--				--

12、无形资产

(1) 无形资产情况

单位：元

项目	土地使用权	专利权	非专利技术	其他	合计
一、账面原值					
1.期初余额			15,396,153.00		15,396,153.00
2.本期增加金额					
(1) 购置					
(2) 内部研发					
(3) 企业合并增加					
3.本期减少金额					
(1) 处置					
4.期末余额			15,396,153.00		15,396,153.00
二、累计摊销					
1.期初余额			15,263,235.97		15,263,235.97
2.本期增加金额			132,917.03		132,917.03
(1) 计提			132,917.03		132,917.03
3.本期减少金额					
(1) 处置					
4.期末余额			15,396,153.00		15,396,153.00
三、减值准备					
1.期初余额					
2.本期增加金额					
(1) 计提					
3.本期减少金额					
(1) 处置					

4.期末余额					
四、账面价值					
1.期末账面价值			0.00		
2.期初账面价值			132,917.03		132,917.03

本期末通过公司内部研发形成的无形资产占无形资产余额的比例 0.00%。

13、长期待摊费用

单位：元

项目	期初余额	本期增加金额	本期摊销金额	其他减少金额	期末余额
催化剂		390,998.06	26,066.52		364,931.54
合计		390,998.06	26,066.52		364,931.54

14、递延所得税资产/递延所得税负债

(1) 未确认递延所得税资产明细

单位：元

项目	期末余额	期初余额
可抵扣暂时性差异	153,094,099.26	130,355,423.32
可抵扣亏损	138,801,843.28	139,780,263.31
合计	291,895,942.54	270,135,686.63

(2) 已经确认递延所得税负债

项目	期末余额		年初余额	
	应纳税暂时性差异	递延所得税负债	应纳税暂时性差异	递延所得税负债
非同一控制企业合并资产评估增值				
可供出售金融资产公允价值变动	107,437,151.27	26,859,287.82	533,537,314.52	133,384,328.63
合计	107,437,151.27	26,859,287.82	533,537,314.52	133,384,328.63

(3) 未确认递延所得税资产的可抵扣亏损将于以下年度到期

单位：元

年份	期末金额	期初金额	备注
2014	88,357,534.65	130,074,224.20	
2015	28,079,202.77	9,706,039.11	
2016	22,365,105.86		
2017			

2018			
合计	138,801,843.28	139,780,263.31	--

15、其他非流动资产

单位：元

项目	期末余额	期初余额
设备款	7,000,000.00	
工程款	1,778,406.78	
合计	8,778,406.78	

其他说明：期末大额预付工程款和设备款重分类调整。

16、短期借款

(1) 短期借款分类

单位：元

项目	期末余额	期初余额
质押借款	30,000,000.00	35,550,000.00
抵押借款	96,600,000.00	47,000,000.00
保证借款	197,000,000.00	293,000,000.00
合计	323,600,000.00	375,550,000.00

短期借款分类的说明：

期末余额中抵押借款 9,660 万元系本公司从中国农业银行河池市金城江支行取得的借款，该借款的抵押标的物为固定资产设备，固定资产抵押原值为 899,604,758.27 元，截止到 2014 年 12 月 31 日净值为 325,725,940.97 元。

期末余额中保证借款 19,700 万元，为从三家银行取得，其中从广东南粤银行军民支行取得 3,000 万元，从中国工商银行河池分行取得 4,700 万元，从星展银行（北京分行）取得 12,000 万元，保证借款的保证人均为中国化工集团公司。

期末余额中质押借款 3,000 万元，为将持有的国海证券股票质押华泰证券取得的借款，截止 2014 年 12 月 31 日质押股票数量为 694.5 万股。

截止 2014 年 12 月 31 日，公司不存在已到期未偿还的短期借款的情况。

17、应付票据

单位：元

种类	期末余额	期初余额
商业承兑汇票	9,000,000.00	
银行承兑汇票	616,400,000.00	678,350,000.00

合计	625,400,000.00	678,350,000.00
----	----------------	----------------

本期末已到期未支付的应付票据总额为 100,000.00 元。

18、应付账款

(1) 应付账款列示

单位：元

项目	期末余额	期初余额
采购款	152,362,365.17	119,142,850.65
工程款	9,725,656.17	19,056,631.83
劳务费	35,602.11	341,382.11
其他	95,812.00	421,732.00
合计	162,219,435.45	138,962,596.59

(2) 账龄超过 1 年的重要应付账款

单位：元

项目	期末余额	未偿还或结转的原因
北海新力进出口贸易有限公司	1,813,785.98	尚未结算
六枝工矿(集团)有限责任公司煤炭运销分公司	1,296,271.08	尚未结算
重庆益瑞德工程技术有限责任公司	1,090,317.49	尚未结算
南京国昌化工科技有限公司	593,000.00	尚未结算
贵州赤天化贸易有限责任公司	518,795.23	尚未结算
贵州纳雍经济开发有限公司	499,999.92	尚未结算
连云港明锋煤炭贸易有限公司	477,346.28	尚未结算
合计	6,289,515.98	--

19、预收款项

(1) 预收款项列示

单位：元

项目	期末余额	期初余额
货款	28,859,374.08	71,362,500.13
合计	28,859,374.08	71,362,500.13

20、应付职工薪酬

(1) 应付职工薪酬列示

单位：元

项目	期初余额	本期增加	本期减少	期末余额
一、短期薪酬	4,075,444.84	44,147,675.45	44,000,205.68	4,222,914.61
二、离职后福利-设定提存计划	1,702,674.87	6,930,243.72	8,632,918.59	
三、辞退福利		14,630.00	14,630.00	
合计	5,778,119.71	51,092,549.17	52,647,754.27	4,222,914.61

(2) 短期薪酬列示

单位：元

项目	期初余额	本期增加	本期减少	期末余额
1、工资、奖金、津贴和补贴	2,722,740.00	36,850,692.84	37,091,567.84	2,481,865.00
2、职工福利费	259,100.00	663,156.55	702,256.55	220,000.00
3、社会保险费		2,679,507.38	2,679,507.38	
其中：医疗保险费		1,827,731.93	1,827,731.93	
工伤保险费		618,623.62	618,623.62	
生育保险费		233,151.83	233,151.83	
4、住房公积金	213,909.00	2,664,498.90	2,691,573.90	186,834.00
5、工会经费和职工教育经费	879,695.84	1,289,679.78	835,160.01	1,334,215.61
其他		140.00	140.00	
合计	4,075,444.84	44,147,675.45	44,000,205.68	4,222,914.61

(3) 设定提存计划列示

单位：元

项目	期初余额	本期增加	本期减少	期末余额
1、基本养老保险	1,654,059.17	6,307,860.07	7,961,919.24	
2、失业保险费	48,615.70	622,383.65	670,999.35	
合计	1,702,674.87	6,930,243.72	8,632,918.59	

21、应交税费

单位：元

项目	期末余额	期初余额

增值税		210,477.53
营业税	921.58	11,540,804.88
个人所得税	15,301.38	3,810.52
城市维护建设税	9.21	117,512.82
印花税	17,105.70	257,543.93
教育费附加	46.07	587,564.12
价格调节基金	60,173.69	708,855.04
水利建设基金	102,838.10	54,385.30
合计	196,395.73	13,480,954.14

22、应付利息

单位：元

项目	期末余额	期初余额
短期借款应付利息	1,237,295.62	1,209,900.67
合计	1,237,295.62	1,209,900.67

23、应付股利

单位：元

项目	期末余额	期初余额
普通股股利	60,662.40	60,662.40
合计	60,662.40	60,662.40

其他说明，包括重要的超过 1 年未支付的应付股利，应披露未支付原因：

未支付原因为对方未领取。

24、其他应付款

(1) 按款项性质列示其他应付款

单位：元

项目	期末余额	期初余额
往来款	3,079,334.93	431,206.10
亚行借款本金及利息	106,209,223.03	106,209,223.03
保证金	1,695,027.90	705,027.90
押金	1,763,583.82	1,702,147.28
董事会基金	1,351,448.57	1,654,311.28

工程款及质保金	3,913,908.17	4,242,386.02
其他	4,853,678.85	6,292,826.89
合计	122,866,205.27	121,237,128.50

(2) 账龄超过 1 年的重要其他应付款

单位：元

项目	期末余额	未偿还或结转的原因
河池市财政局	106,209,223.03	根据公司计划偿还
合计	106,209,223.03	--

25、一年内到期的非流动负债

单位：元

项目	期末余额	期初余额
一年内到期的长期应付款	18,906,435.03	47,685,122.91
合计	18,906,435.03	47,685,122.91

26、其他流动负债

单位：元

项目	期末余额	期初余额
递延收益	617,000.00	4,319,000.00
合计	617,000.00	4,319,000.00

其他说明：

期末余额系本公司收到的与资产相关的政府补助应于 2015 年度分摊转入损益的金额。

27、长期应付款

(1) 按款项性质列示长期应付款

单位：元

项目	期末余额	期初余额
应付融资租赁款	35,845,764.15	55,403,165.57

28、递延收益

单位：元

项目	期初余额	本期增加	本期减少	期末余额	形成原因
----	------	------	------	------	------

政府补助		3,085,000.00		3,085,000.00	
合计		3,085,000.00		3,085,000.00	--

涉及政府补助的项目：

单位：元

负债项目	期初余额	本期新增补助金额	本期计入营业外收入金额	其他变动	期末余额	与资产相关/与收益相关
十大重点节能工程拨款				1,035,000.00	1,035,000.00	与资产相关
2010年重点产业技改项目贴息				1,150,000.00	1,150,000.00	与资产相关
2007年企业技术改造贴息				900,000.00	900,000.00	与资产相关
合计				3,085,000.00	3,085,000.00	--

29、股本

单位：元

	期初余额	本次变动增减(+、-)					期末余额
		发行新股	送股	公积金转股	其他	小计	
股份总数	294,059,437.00						294,059,437.00

30、资本公积

单位：元

项目	期初余额	本期增加	本期减少	期末余额
资本溢价(股本溢价)	43,326,534.80			43,326,534.80
其他资本公积	1,241,695.59			1,241,695.59
合计	44,568,230.39			44,568,230.39

31、其他综合收益

单位：元

项目	期初余额	本期发生额					期末余额
		本期所得税前发生额	减：前期计入其他综合收益当期转入损益	减：所得税费用	税后归属于母公司	税后归属于少数股东	
二、以后将重分类进损益的其他综合收益	400,152,985.89	-32,840,197.00	393,259,966.25	-106,525,040.81	-319,575,122.44		80,577,863.45
可供出售金融资产公允价值变动损益	400,152,985.89	-32,840,197.00	393,259,966.25	-106,525,040.81	-319,575,122.44		80,577,863.45
其他综合收益合计	400,152,985.89	-32,840,197.00	393,259,966.25	-106,525,040.81	-319,575,122.44		80,577,863.45

32、专项储备

单位：元

项目	期初余额	本期增加	本期减少	期末余额
安全生产费	1,301,754.80	4,481,634.57	4,651,921.31	1,131,468.06
合计	1,301,754.80	4,481,634.57	4,651,921.31	1,131,468.06

其他说明，包括本期增减变动情况、变动原因说明：

本期共计提专项储备 4,481,634.57 元，本期费用化支出 4,651,921.31 元

33、盈余公积

单位：元

项目	期初余额	本期增加	本期减少	期末余额
法定盈余公积	35,087,755.07			35,087,755.07
合计	35,087,755.07			35,087,755.07

34、未分配利润

单位：元

项目	本期	上期
调整前上期末未分配利润	-233,633,496.27	-263,589,744.32
调整后期初未分配利润	-233,633,496.27	-263,589,744.32
加：本期归属于母公司所有者的净利润	17,834,293.30	29,956,248.05
期末未分配利润	-215,799,202.97	-233,633,496.27

调整期初未分配利润明细：

- 1)、由于《企业会计准则》及其相关新规定进行追溯调整，影响期初未分配利润 0.00 元。
- 2)、由于会计政策变更，影响期初未分配利润 0.00 元。
- 3)、由于重大会计差错更正，影响期初未分配利润 0.00 元。
- 4)、由于同一控制导致的合并范围变更，影响期初未分配利润 0.00 元。
- 5)、其他调整合计影响期初未分配利润 0.00 元。

35、营业收入和营业成本

单位：元

项目	本期发生额		上期发生额	
	收入	成本	收入	成本
主营业务	520,459,918.17	720,211,961.39	771,121,623.74	857,242,491.54
其他业务	34,828,508.23	35,511,101.77	20,984,568.10	17,670,678.36

合计	555,288,426.40	755,723,063.16	792,106,191.84	874,913,169.90
----	----------------	----------------	----------------	----------------

36、营业税金及附加

单位：元

项目	本期发生额	上期发生额
营业税	13,412.09	51,647.55
城市维护建设税	13,838.86	17,709.13
教育费附加	69,194.34	165,974.96
水利建设基金	501,402.01	1,620,265.66
合计	597,847.30	1,855,597.30

37、销售费用

单位：元

项目	本期发生额	上期发生额
职工薪酬	833,342.55	865,927.96
固定资产折旧	123,176.47	118,855.99
业务费	213,942.37	206,512.13
运输费	814,554.77	1,032,122.20
装卸费	2,856,792.12	3,210,472.54
保险费	384,575.00	400,485.00
物料消耗	74,368.51	11,733.18
尿素仓储费	396,801.00	992,834.17
办公费用及其他	168,217.50	216,672.45
合计	5,865,770.29	7,055,615.62

38、管理费用

单位：元

项目	本期发生额	上期发生额
职工薪酬	9,544,499.44	8,852,475.28
固定资产折旧	1,835,466.35	1,122,646.41
无形资产摊销	132,917.03	144,999.96
办公费	120,810.30	71,694.71
差旅费	155,808.25	81,813.20
业务招待费	130,567.90	110,628.00

董事会基金	722,007.30	1,440,163.19
聘请中介机构费	1,079,122.02	1,448,137.41
税费	651,009.55	1,219,037.97
咨询费	842,800.00	639,490.88
维修费	465,058.00	661,625.24
存货盘亏		3,154,572.37
环境保护相关支出	6,509,663.29	
其他	2,829,622.14	2,958,740.52
合计	25,019,351.57	21,906,025.14

39、财务费用

单位：元

项目	本期发生额	上期发生额
利息支出	32,878,940.35	28,358,822.72
利息收入	-9,675,816.92	-5,081,972.87
汇兑损益		-162,742.03
手续费	809,253.81	580,374.41
融资担保费	2,450,250.00	1,388,875.02
票据贴现息	32,943,602.95	30,302,355.36
售后回租融资费用	5,844,433.42	10,332,575.93
其他	1,716,860.00	4,067,440.80
合计	66,967,523.61	69,785,729.34

40、资产减值损失

单位：元

项目	本期发生额	上期发生额
一、坏账损失	2,103,128.68	1,559,884.92
二、存货跌价损失	53,654,964.23	28,534,977.27
七、固定资产减值损失		3,203,157.34
合计	55,758,092.91	33,298,019.53

41、公允价值变动收益

单位：元

产生公允价值变动收益的来源	本期发生额	上期发生额

以公允价值计量的且其变动计入当期损益的金融资产	465,503.60	-58,685.28
合计	465,503.60	-58,685.28

42、投资收益

单位：元

项目	本期发生额	上期发生额
可供出售金融资产在持有期间的投资收益	3,359,551.50	2,000,135.19
处置可供出售金融资产取得的投资收益	372,434,856.26	238,502,132.65
收到零碎股处置收益	430.68	
合计	375,794,838.44	240,502,267.84

43、营业外收入

单位：元

项目	本期发生额	上期发生额	计入当期非经常性损益的金额
政府补助	3,009,842.91	5,417,000.00	3,009,842.91
其他	88,933.01	2,078,205.83	88,933.01
合计	3,098,775.92	7,495,205.83	3,098,775.92

计入当期损益的政府补助：

单位：元

补助项目	本期发生金额	上期发生金额	与资产相关/与收益相关
河池市财政局贷款贴息		4,500,000.00	与收益相关
广西壮族自治区第一批自治区节能技术改造财政奖励资金		300,000.00	与收益相关
2010 年重点产业技改项目贴息	230,000.00	230,000.00	与资产相关
2007 年企业技术改造贴息	180,000.00	180,000.00	与资产相关
十大重点节能工程拨款	207,000.00	207,000.00	与资产相关
2013 年企业技术改造及节能减排项目扶持资金	300,000.00		与收益相关
2014 年自治区第一批工业循环经济财政奖励资金	1,000,000.00		与收益相关
预付 2012 年第一二季度污染自动监控设施社会化补助资金	66,120.78		与收益相关
2014 第二批自治区工业清洁生产示范项目补助资金	600,000.00		与收益相关
预付 2013 年污染自动监控设施社会化补助资金	126,722.13		与收益相关
河池市工业和信息化委员会支付节能减排扶持资金	300,000.00		与收益相关
合计	3,009,842.91	5,417,000.00	--

44、营业外支出

单位：元

项目	本期发生额	上期发生额	计入当期非经常性损益的金额
非流动资产处置损失合计	6,878,602.22	957,677.88	6,878,602.22
其中：固定资产处置损失	6,878,602.22	957,677.88	6,878,602.22
罚款、违约金等		194,925.22	
其他	3,000.00	121,972.25	3,000.00
合计	6,881,602.22	1,274,575.35	6,881,602.22

45、现金流量表项目

(1) 收到的其他与经营活动有关的现金

单位：元

项目	本期发生额	上期发生额
政府补助	2,392,842.91	4,800,000.00
利息收入	9,675,816.92	5,081,972.87
罚款收入		75,485.00
往来款	88,933.01	5,758,248.19
合计	12,157,592.84	15,715,706.06

(2) 支付的其他与经营活动有关的现金

单位：元

项目	本期发生额	上期发生额
管理费用现金支出	4,232,544.43	6,007,453.95
销售费用现金支出	4,723,713.76	5,771,213.03
往来款	4,204,752.66	3,434,222.03
其他	804,998.53	897,271.88
合计	13,966,009.38	16,110,160.89

(3) 收到的其他与筹资活动有关的现金

单位：元

项目	本期发生额	上期发生额
票据保证金净额	30,715,000.00	
借款	10,000,000.00	

合计	40,715,000.00	
----	---------------	--

(4) 支付的其他与筹资活动有关的现金

单位：元

项目	本期发生额	上期发生额
还借款	10,000,000.00	91,200,000.00
融资租赁租金	53,680,522.73	25,832,237.93
票据保证金净额		300,565,000.00
融资费用	1,716,860.00	5,456,315.82
合计	65,397,382.73	423,053,553.75

46、现金流量表补充资料

(1) 现金流量表补充资料

单位：元

补充资料	本期金额	上期金额
1. 将净利润调节为经营活动现金流量：	--	--
净利润	17,834,293.30	29,956,248.05
加：资产减值准备	55,758,092.91	33,298,019.53
固定资产折旧、油气资产折耗、生产性生物资产折旧	62,811,874.38	75,426,273.50
无形资产摊销	132,917.03	144,999.96
长期待摊费用摊销	26,066.52	184,445.02
处置固定资产、无形资产和其他长期资产的损失（收益以“-”号填列）		192,242.01
固定资产报废损失（收益以“-”号填列）	6,878,602.22	
公允价值变动损失（收益以“-”号填列）	-465,503.60	58,685.28
财务费用（收益以“-”号填列）	74,117,226.72	74,446,154.76
投资损失（收益以“-”号填列）	-375,794,838.44	-240,502,267.84
存货的减少（增加以“-”号填列）	14,670,568.92	43,989,146.75
经营性应收项目的减少（增加以“-”号填列）	-84,810,963.63	-15,444,424.48
经营性应付项目的增加（减少以“-”号填列）	13,208,620.66	7,176,296.27
经营活动产生的现金流量净额	-215,633,043.01	8,925,818.81
2. 不涉及现金收支的重大投资和筹资活动：	--	--
3. 现金及现金等价物净变动情况：	--	--
现金的期末余额	121,778,156.29	179,429,963.49

减：现金的期初余额	179,429,963.49	132,304,657.81
现金及现金等价物净增加额	-57,651,807.20	47,125,305.68

(2) 现金和现金等价物的构成

单位：元

项目	期末余额	期初余额
一、现金	121,778,156.29	179,429,963.49
其中：库存现金	156,563.03	34,135.17
可随时用于支付的银行存款	112,878,735.99	177,508,717.50
可随时用于支付的其他货币资金	8,742,857.27	1,887,110.82
三、期末现金及现金等价物余额	121,778,156.29	179,429,963.49

47、所有权或使用权受到限制的资产

单位：元

项目	期末账面价值	受限原因
货币资金	320,150,000.00	开据承兑汇票保证金
固定资产	325,725,940.97	资产用于抵押借款
可供出售金融资产	120,773,550.00	资产用于质押借款
合计	766,649,490.97	--

八、公允价值的披露

1、以公允价值计量的资产和负债的期末公允价值

单位：元

项目	期末公允价值			
	第一层次公允价值计量	第二层次公允价值计量	第三层次公允价值计量	合计
一、持续的公允价值计量	--	--	--	--
(一) 以公允价值计量且变动计入当期损益的金融资产	1,180,668.30			1,180,668.30
(2) 权益工具投资	1,180,668.30			1,180,668.30
(二) 可供出售金融资产	120,773,550.00			120,773,550.00
(2) 权益工具投资	120,773,550.00			120,773,550.00
二、非持续的公允价值计量	--	--	--	--

2、持续和非持续第一层次公允价值计量项目市价的确定依据

本公司持有的权益工具投资均为在国内资本市场交易的股票投资、基金投资。

九、关联方及关联交易

1、本企业的母公司情况

母公司名称	注册地	业务性质	注册资本	母公司对本企业的持股比例	母公司对本企业的表决权比例
广西河池化学工业集团公司	河池市六甲镇	销售尿素、水泥、塑料编织袋及提供维修、运输服务、煤炭购销等	人民币 15,903 万元	42.34%	42.34%

本企业最终控制方是中国化工集团公司。

2、其他关联方情况

其他关联方名称	其他关联方与本企业关系
河南骏化化肥有限公司	同一最终控制人
河南骏化物流有限公司	同一最终控制人
中昊光明化工研究设计院有限公司	同一最终控制人
广西河池化学工业集团公司南宁化肥销售部	同一母公司
湖北大田化工股份有限公司	同一最终控制人
河南骏化发展股份有限公司	同一最终控制人
广西壮族自治区桂林化工机械厂	同一最终控制人
安徽玉禾农业生产资料有限公司	同一最终控制人
中国昊华化工集团股份有限公司	同一最终控制人
中国化工集团公司	最终控制人
中国化工信息中心	同一最终控制人
中国化工财务有限公司	同一最终控制人
中国化工农化总公司	同一最终控制人
中国化工资产公司	同一最终控制人
昊华化工总公司	同一最终控制人
大连光明化学工业气体质量监测中心有限公司	同一最终控制人

3、关联交易情况

(1) 购销商品、提供和接受劳务的关联交易

采购商品/接受劳务情况表

单位：元

关联方	关联交易内容	本期发生额	上期发生额
河南骏化发展股份有限公司	尿素	0.00	47,646,198.50
河南骏化发展股份有限公司	纯碱	101,400.00	140,512.82
中昊光明化工研究设计院有限公司	材料	800.00	15,811.97
大连光明化学工业气体质量监测中心有限公司	检测费	0.00	1,450.00
广西壮族自治区桂林化工机械厂	设备	0.00	394,871.79
中国化工信息中心	固定资产	0.00	156,455.56
广西河池化学工业集团公司	劳务	169,849.00	200,234.00
河南骏化物流有限公司	材料	6,496,390.73	
广西壮族自治区桂林化工机械厂	材料	640,000.00	
安徽玉禾农业生产资料有限公司	材料	17,012,391.76	
昊华化工总公司	咨询费		420,000.00

出售商品/提供劳务情况表

单位：元

关联方	关联交易内容	本期发生额	上期发生额
广西河池化学工业集团公司	材料款	329,380.65	346,054.50
广西河池化学工业集团公司	水、电费	1,497,653.04	1,491,759.03

(2) 关联担保情况

本公司作为被担保方

单位：元

担保方	担保金额	担保起始日	担保到期日	担保是否已经履行完毕
中国化工集团公司	30,000,000.00	2014年06月10日	2015年06月09日	否
中国化工集团公司	16,000,000.00	2014年03月26日	2015年03月26日	否
中国化工集团公司	19,000,000.00	2014年06月24日	2015年06月24日	否
中国化工集团公司	12,000,000.00	2014年03月13日	2015年03月13日	否
中国化工集团公司	71,500,000.00	2014年11月27日	2015年05月27日	否
中国化工集团公司	48,500,000.00	2014年07月14日	2015年07月14日	否
中国化工集团公司	90,000,000.00	2014年07月14日	2015年07月14日	否
中国化工集团公司	80,000,000.00	2014年04月20日	2015年04月20日	否
中国化工集团公司	70,000,000.00	2012年07月10日	2015年07月10日	否
中国化工集团公司	80,000,000.00	2014年07月07日	2015年07月07日	否
中国化工集团公司	101,000,000.00	2012年05月01日	2017年05月01日	否

广西河池化学工业集团公司	20,000,000.00	2014 年 07 月 31 日	2016 年 07 月 31 日	否
--------------	---------------	------------------	------------------	---

(3) 关联方资金拆借

单位：元

关联方	拆借金额	起始日	到期日	说明
拆入				
广西河池化工股份有限公司	10,000,000.00	2014 年 01 月 31 日	2014 年 12 月 31 日	借款
拆出				
广西河池化学工业集团公司	10,000,000.00	2014 年 01 月 31 日	2014 年 12 月 31 日	借款

(4) 关联方资产转让、债务重组情况

单位：元

关联方	关联交易内容	本期发生额	上期发生额
中国化工资产公司	转让国海证券		265,264,000.00

(5) 关键管理人员报酬

单位：元

项目	本期发生额	上期发生额
关键管理人员薪酬	1,554,617.00	1,410,626.00

(6) 其他关联交易

2013 年 6 月 21 日，公司 2013 年第二次临时股东大会审议通过了《关于中国化工财务有限公司为公司提供金融服务的议案》。中国化工财务有限公司为本公司提供存款、结算、信贷及经中国银行业监督管理委员会批准的可从事的其他业务，服务期限 3 年。财务公司与本公司进行的金融服务业务为正常的商业服务，协议的执行对公司的生产经营和建设有一定的促进作用，不存在损害上市公司利益的情形，不会产生实际控制人及下属企业占用公司资金的情况，公司利益得到合理保证。

截至 2014 年 12 月 31 日，公司在中国化工财务有限公司存款余额为 5773.89 万元，2014 年度共收到财务公司支付的存款利息 21.56 万元。公司在财务公司的存款安全性和流动性良好，未发生财务公司因现金不足而延迟付款的情况。

2014 年 4 月 10 日，公司董事会会议审议通过了《关于向关联方支付担保费的议案》。为保证公司生产经营资金需求及工程项目投入的融资需求，公司在 2014 年度拟向金融机构申请贷款，并根据实际需要，由公司实际控制人中国化工集团公司为公司融资提供连带责任担保。由于担保方为公司提供的连带责任担保存在一定风险，依据《中国化工集团公司融资担保管理办法》和国内信用担保公司的收费标准，公司将向担保方中国化工集团公司支付担保费。截止 2014 年 12 月 31 日，公司共支付担保费 245.03 万元。

4、关联方应收应付款项

(1) 应收项目

单位：元

项目名称	关联方	期末余额		期初余额	
		账面余额	坏账准备	账面余额	坏账准备
预付账款	河南骏化化肥有限公司	564,864.81	28,243.24	564,864.81	
预付账款	河南骏化物流有限公司			17,521.90	
预付账款	中昊光明化工研究设计院有限公司			800.00	
预付账款	安徽玉禾农业生产资料有限公司	3,093,651.22			

(2) 应付项目

单位：元

项目名称	关联方	期末账面余额	期初账面余额
应付账款	湖北大田化工股份有限公司	25,636.00	25,636.00
应付账款	河南骏化发展股份有限公司	310,268.40	208,779.40
应付账款	广西壮族自治区桂林化工机械厂	326,500.00	86,500.00
其他应付款	广西河池化学工业集团公司	2,840,297.68	177,299.65
其他应付款	广西壮族自治区桂林化工机械厂	40,000.00	40,000.00
预收账款	广西河池化学工业集团公司南宁化肥销售部	595.59	595.59

十、承诺及或有事项

1、重要承诺事项

资产负债表日存在的重要承诺：无

2、或有事项

(1) 资产负债表日存在的重要或有事项

截止 2014 年 12 月 31 日公司向中国农业银行河池市金城江支行取得抵押借款 9,660 万元，以本公司固定资产机器设备作为抵押物，抵押物账面价值为 325,725,940.97 元。

(2) 公司没有需要披露的重要或有事项，也应予以说明

公司不存在需要披露的重要或有事项。

十一、资产负债表日后事项

1、重要的非调整事项

无

2、利润分配情况

2015 年 4 月 9 日，公司召开了董事会 2014 年年度会议，董事会拟定 2014 年度不进行利润分配，也不进行公积金转增股本。

十二、其他重要事项

本公司无其他需要披露的重要事项。

十三、补充资料

1、当期非经常性损益明细表

适用 不适用

单位：元

项目	金额	说明
非流动资产处置损益	-6,878,602.22	
计入当期损益的政府补助（与企业业务密切相关，按照国家统一标准定额或定量享受的政府补助除外）	3,009,842.91	
除同公司正常经营业务相关的有效套期保值业务外，持有交易性金融资产、交易性金融负债产生的公允价值变动损益，以及处置交易性金融资产、交易性金融负债和可供出售金融资产取得的投资收益	372,900,359.86	
除上述各项之外的其他营业外收入和支出	85,933.01	
合计	369,117,533.56	--

对公司根据《公开发行证券的公司信息披露解释性公告第 1 号——非经常性损益》定义界定的非经常性损益项目，以及把《公开发行证券的公司信息披露解释性公告第 1 号——非经常性损益》中列举的非经常性损益项目界定为经常性损益的项目，应说明原因。

适用 不适用

2、净资产收益率及每股收益

报告期利润	加权平均净资产收益率	每股收益	
		基本每股收益（元/股）	稀释每股收益（元/股）
归属于公司普通股股东的净利润	3.24%	0.061	0.061
扣除非经常性损益后归属于公司	-63.82%	-1.195	-1.195

普通股股东的净利润			
-----------	--	--	--

3、会计政策变更相关补充资料

适用 不适用

公司根据财政部 2014 年发布的《企业会计准则第 2 号——长期股权投资》等八项会计准则变更了相关会计政策并对比较财务报表进行了追溯重述，重述后的 2013 年 1 月 1 日、2013 年 12 月 31 日合并资产负债表如下：

单位：元

项目	2013 年 1 月 1 日	2013 年 12 月 31 日	2014 年 12 月 31 日
流动资产：			
货币资金	182,604,657.81	530,294,963.49	441,928,156.29
以公允价值计量且其变动计入当期损益的金融资产	773,849.98	715,164.70	1,180,668.30
应收票据	609,000.00	950,000.00	732,180.00
应收账款	76,140,163.87	57,795,761.95	129,026,811.25
预付款项	112,886,502.75	108,815,644.52	108,495,657.69
其他应收款	16,344,532.56	13,982,883.21	12,698,268.49
存货	272,090,284.88	199,566,160.86	159,775,604.98
其他流动资产	1,442,813.90	1,442,813.90	2,838,349.59
流动资产合计	662,891,805.75	913,563,392.63	856,675,696.59
非流动资产：			
可供出售金融资产	799,537,364.27	640,704,486.00	120,923,550.00
固定资产	589,873,828.64	626,515,942.58	603,874,873.78
在建工程	19,742,469.65	7,403,407.89	2,983,862.47
无形资产	277,916.99	132,917.03	
长期待摊费用	112,400.38		364,931.54
其他非流动资产			8,778,406.78
非流动资产合计	1,409,543,979.93	1,274,756,753.50	736,925,624.57
资产总计	2,072,435,785.68	2,188,320,146.13	1,593,601,321.16
流动负债：			
短期借款	340,400,000.00	375,550,000.00	323,600,000.00
应付票据	253,100,000.00	678,350,000.00	625,400,000.00
应付账款	84,240,483.76	138,962,596.59	162,219,435.45
预收款项	116,972,792.06	71,362,500.13	28,859,374.08
应付职工薪酬	4,848,831.91	5,778,119.71	4,222,914.61
应交税费	1,260,450.91	13,480,954.14	196,395.73
应付利息	5,617,041.93	1,209,900.67	1,237,295.62

应付股利	60,662.40	60,662.40	60,662.40
其他应付款	206,655,624.79	121,237,128.50	122,866,205.27
一年内到期的非流动负债	87,508,341.44	47,685,122.91	18,906,435.03
其他流动负债	4,936,000.00	4,319,000.00	617,000.00
流动负债合计	1,105,600,229.20	1,457,995,985.05	1,288,185,718.19
非流动负债：			
长期应付款	92,755,712.55	55,403,165.57	35,845,764.15
递延收益			3,085,000.00
递延所得税负债	189,844,970.84	133,384,328.63	26,859,287.82
非流动负债合计	282,600,683.39	188,787,494.20	65,790,051.97
负债合计	1,388,200,912.59	1,646,783,479.25	1,353,975,770.16
所有者权益：			
股本	294,059,437.00	294,059,437.00	294,059,437.00
资本公积	614,103,142.90	444,721,216.28	44,568,230.39
其他综合收益			80,577,863.45
专项储备	4,574,282.44	1,301,754.80	1,131,468.06
盈余公积	35,087,755.07	35,087,755.07	35,087,755.07
未分配利润	-263,589,744.32	-233,633,496.27	-215,799,202.97
归属于母公司所有者权益合计	684,234,873.09	541,536,666.88	239,625,551.00
所有者权益合计	684,234,873.09	541,536,666.88	239,625,551.00
负债和所有者权益总计	2,072,435,785.68	2,188,320,146.13	1,593,601,321.16

第十二节 备查文件目录

- (一) 载有董事长亲笔签名的年度报告文本；
- (二) 载有法定代表人、主管会计工作负责人、会计机构负责人签名并盖章的会计报表；
- (三) 载有会计师事务所盖章、注册会计师亲笔签字并盖章的审计报告正本；
- (四) 报告期内在中国证监会指定报刊上公开披露过的所有公司文件的正本及公告原稿。

广西河池化工股份有限公司董事会

董事长：安楚玉

二〇一五年四月十一日